

Привредна кретања у АП Војводини

јануар - јун 2021. године



Садржај:

I. ОПШТИ ПРЕГЛЕД ПРИВРЕДНЕ АКТИВНОСТИ У ПРВОЈ ПОЛОВИНИ 2021. ГОДИНЕ	1
II. КРЕТАЊЕ ЦЕНА И ИНФЛАЦИЈЕ	6
III. ПОЉОПРИВРЕДА	11
IV. ИНДУСТРИЈА.....	14
V. ГРАЂЕВИНАРСТВО	19
VI. ПРОМЕТ РОБЕ У ТРГОВИНИ НА МАЛО	24
VII. ТУРИЗАМ И УГОСТИТЕЉСТВО.....	27
VIII. СПОЉНОТРГОВИНСКА РОБНА РАЗМЕНА.....	34
VIII.1. Спољнотрговинска робна размена Републике Србије	35
VIII.2. Спољнотрговинска робна размена АП Војводине	37
Спољнотрговинска робна размена АП Војводине, по економској намени Европске уније.....	39
Спољнотрговинска робна размена АП Војводине, по Класификацији делатности (КД 2010).....	40
Спољнотрговинска робна размена АП Војводине, по земљама.....	44
VIII.3. Аграрна спољнотрговинска робна размена.....	47
Аграрна спољнотрговинска робна размена Републике Србије	47
Аграрна спољнотрговинска робна размена АП Војводине.....	49
IX. РЕГИСТРОВАНА ЗАПОСЛЕНОСТ	54
X. НЕЗАПОСЛЕНОСТ.....	59
XI. ЗАРАДЕ	63
ИЗВОР ПОДАТАКА.....	67



I. ОПШТИ ПРЕГЛЕД ПРИВРЕДНЕ АКТИВНОСТИ У ПРВОЈ ПОЛОВИНИ 2021. ГОДИНЕ

Основни економски показатељи привреде Републике Србије и АП Војводине	2017	2018	2019	2020	I-VI 2021
БДП, реални раст у сталним ценама (%)	2,1	4,5	4,2	-1,0	13,4²
БДВ по делатностима, учешће у БДП (%)					
Пољопривреда	6,0	6,3	6,0	6,9 ¹	-
Индустрија	21,9	21,0	19,9	19,3 ¹	-
Грађевинарство	4,1	4,5	5,7	6,5 ¹	-
Услуге	51,0	51,1	51,2	50,3 ¹	-
Инфлација (стопа раста)	3,0	2,0	1,7	1,6	3,3³
Фискални дефицит/суфицит, % БДП	1,1	0,6	-0,2	-8,0	-0,9⁴
Јавни дуг, % БДП (централни ниво државе)	57,9	53,7	52,0	56,8	55,0
Пољопривреда АП Војводине					
Остварена производња пшенице, t/ha	4,7	5,5	5,1	5,2	-
Остварена произв. раног воћа (малине, вишња), t/ha	13,1	14,6	9,9	8,3	-
Остварена производња касних усева (кукуруз, шећерна репа, сунцокрет, соја), t/ha	56,7	63,9	70,2	70,9	-
Остварена производња воћа (јабукe, шљиве) t/ha	36,6	39,0	42,3	39,2	-
Остварена производња грожђа, t/ha	8,4	7,8	8,4	8,5	-
Индустрија АП Војводине (индекс)	107,7	102,5	100,9	103,0	107,5
Рударство	94,3	97,8	95,1	96,6	88,3
Прерађивачка индустрија	107,7	102,6	100,4	103,3	107,7
Снабдевање ел. енергијом, гасом, паром и клим.	168,4	115,0	199,1	97,9	118,2
Грађевинарство АП Војводине, (индекс вредности изведених радова у сталним ценама)	-	138,5	146,3	86,3	102,6
Промет робе у трговини на мало АП Војводине					
Текуће цене	108,9	108,7	109,2	103,1	115,1
Сталне цене	103,9	105,8	107,4	103,2	112,8
Туризам АП Војводине					
Доласци, број туриста	496.625	538.472	561.657	268.805	164.553
Ноћења, број туриста	1.159.845	1.314.968	1.384.344	764.948	445.292
Спољнотрговинска робна размена АП Војводине (млрд евра)	10,2	12,0	12,9	12,5	7,3
Извоз (млрд евра)	4,9	5,6	6,1	6,1	3,6
Увоз (млрд евра)	5,3	6,4	6,8	6,4	3,7
Регистрована запосленост АП Војводине	524.591	545.851	550.807	562.929	574.680⁵
Незапосленост АП Војводине	145.172	122.988	108.370	103.522	112.892⁶
Зараде АП Војводине, нето (РСД)	46.215	47.095	51.965	57.186	60.917

¹ Последњи податак за четврти квартал 2020. године.² Флеш процена РЗС за други квартал 2021.³ Годишња стопа инфлације у јуну 2021. године.⁴ Последњи податак за први квартал 2021. године.⁵ Регистрована запосленост у другом кварталу 2021. године.⁶ Незапосленост у јуну 2021. године.



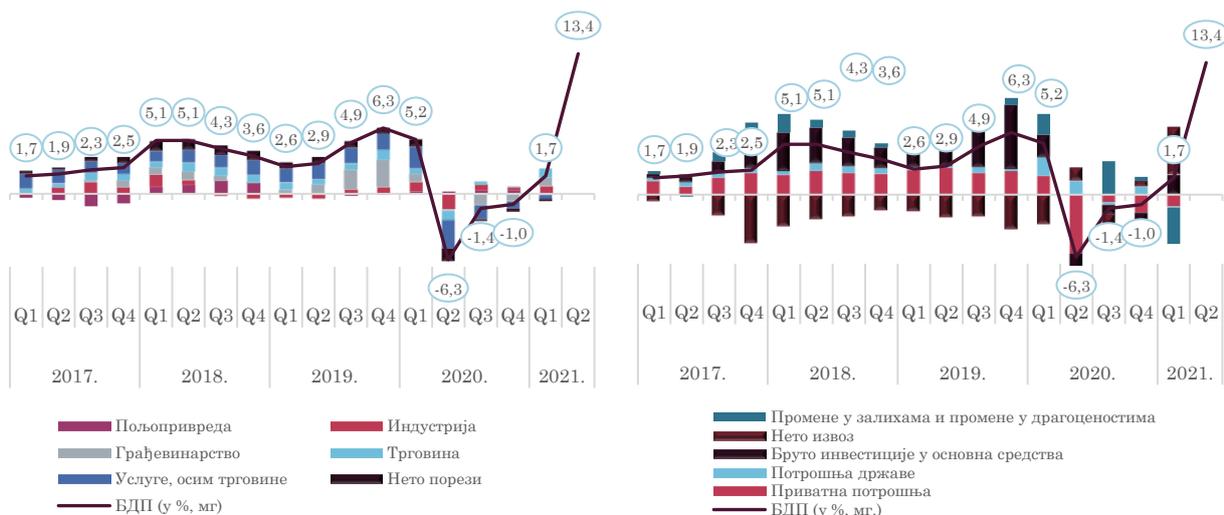
Пандемија коронавируса и глобално успоравање имали су на Србију мање последице него на већину европских земаља, због постигнуте макроекономске и финансијске стабилности, претходне динамике раста и правовременог доношења и ефикасне примене мера подршке привреди и становништву. Највећи број развијених земаља је током 2020. године забележио пад економске активности вишеструко већи него у претходној светској економској кризи, који се негативно одразио и на тржиште рада и на друге економске показатеље у бројним земљама. **Србија је у 2020. години успела да избегне пад укупне индустрије, уз смањење робног извоза од свега 2,8% (у Војводини од 1,0%), док је смањење активности у грађевинарству и фиксним инвестицијама сведено на минимум. Захваљујући предузетим економским мерама очувани су производни капацитети, радна снага и повољна макроекономска перспектива.** Према подацима Републичког завода за статистику (РЗС), **Србија је у 2020. години забележила смањење БДП-а од свега 1,0%** што је најмањи пад од свих држава у региону.

Упркос чињеници да је епидемиолошка ситуација с почетка 2021. године поново била погоршана и да је било неопходно да се неке од рестриктивних здравствених мера поново уведу, економска активност у Србији је у првом кварталу 2021. године знатно убрзана, када је у односу на исти период претходне године остварен реални раст БДП-а од 1,2%, што је превазишло очекивања НБС.

Према најновијим подацима РЗС-а (флеш процена), **реални раст БДП-а у другом кварталу 2021. године у односу на исти период претходне године износио је 13,4%**. Такав резултат је у потпуности вођен опоравком домаће тражње. Посматрано с производне стране, **највећи позитиван допринос расту у другом кварталу дао је услужни сектор**, који је прошле године и највише био погођен пандемијом, али су знатан допринос, као и у претходном кварталу, дали и прерађивачка индустрија и грађевинарство.

Доприноси кварталној стопи раста БДП-а (%), производна страна (п.п)

Доприноси кварталној стопи раста БДП-а (%), расходна страна (п.п)



Донете мере економске политике Републике Србије (5,8 млрд евра, око 13,0% БДП-а у 2020) минимизовале су пад БДП-а у 2020. години, **а предвиђени додатни пакет мера од 2,2 млрд евра у 2021. години (4,3% БДП-а) допринеће потпуном опоравку БДП-а и враћању на путању одрживог раста од око 4% у средњем року.**



Програм економских мера Владе Републике Србије за сузбијање негативних ефеката проузрокованих пандемијом коронавируса

Додатни пакет мера 2021.

1. Директна подршка приватном сектору – 3 месеца 50% минималне зараде свим предузетницима, микро, малим, средњим и великим предузећима
2. Циљана подршка најугроженијим секторима (хотелима, угоститељским објектима, туристичким агенцијама, превозницима, самосталним уметницима)
3. Мере за очување ликвидности (продужење старе и увођење нове гарантне шеме)
4. Мере за подстицај потрошње (исплата средстава пунолетним грађанима и додатна исплата пензионерима и незапосленима)

*Извор: Министарство финансија Републике Србије

Према проценама НБС, у 2021. се очекује раст БДП-а од 6,0%, који ће бити вођен домаћом тражњом и извозом, а чему би требало да допринесу нормализација глобалних економских токова услед масовне вакцинације, правовремен и адекватан одговор носилаца економске политике у Србији, као и очекивани опоравак екстерне тражње. Исти фактори ће, према процени НБС, обезбедити повратак на стабилну средњорочну путању раста БДП-а од око 4% годишње у наредним годинама.

Инфлација се у Србији од априла креће око централне вредности циља¹. У јуну 2021. године међугодишња инфлација је благо успорила у односу на мај и износила је 3,3%. Као и у случају других земаља у окружењу, виши ниво међугодишње инфлације доминантно је последица ниске базе из прошле године код цена нафтних деривата, као и виших трошkových притисака по основу раста светских цена нафте и других примарних производа током претходних месеци. НБС процењује да ће инфлација и у наредном периоду наставити да се креће у границама циља.

Процена пољопривредне производње Републике Србије за 2021. годину, од стране НБС, заснована на просечној пољопривредној сезони и под претпоставком просечних агрометеоролошких услова, уз наставак тренда повећања продуктивности, указује на очекивани пад од око 4% у 2021. години. Овде су могућа одступања у оба смера, при чему би боља пољопривредна сезона допринела расту извоза примарних и прерађених прехранбених производа, нарочито ако се има у виду да је глобална тражња за храном нееластична и да се ни у фази затварања економија није знатније смањивала.

Индустријска производња Републике Србије у првом полугодишту 2021. у односу на исти период прошле године забележила раст од 9,1%. Томе је пре свега допринео постепени опоравак спољне тражње и активирање нових производних капацитета, као и предузете мере државе и НБС. **Индустријска производња АП Војводине је у првој половини 2021. године у поређењу са истим периодом претходне године забележила раст од 7,5%,** вођена растом у прерађивачкој индустрији (7,7% мг) и повећањем активности у сектору енергетике (18,2% мг). У прерађивачкој индустрији Војводине, раст обима производње остварен је у 19 од 24 делатности, при чему се посебно истиче раст производње електричне опреме (мг. раст од 34,8%, допринос 2,5 п.п), затим производња моторних возила и приколица (мг. раст од 27,7%, допринос 2,0 п.п), производња основних метала (мг. раст од 44,5%, допринос 1,2 п.п) и производња кокса и деривата нафте (мг. растом од 7,9%, допринос 1,2 п.п). С друге стране, индустријској производњи АП Војводине највише је негативно допринела производња прехранбених производа (-0,8 п.п).

¹ Крајем 2019. године утврђена је циљана стопа инфлације до децембра 2022. године на нивоу од 3,0% с дозвољеним одсупањем $\pm 1,5$ п.п. (Меморандум Народне банке Србије о циљаним стопама инфлације до 2022. године <https://nbs.rs/sr/ciljevi-i-funkcije/monetarna-politika/inflacija/>).



Грађевинарство Републике Србије забележило је снажан опоравак активности током прве половине 2021. године, од 19,2% мг у сталним ценама, услед даљег убрзања реализације инфраструктурних пројеката, али и снажног опоравка приватних грађевинских радова. У АП Војводини је забележен раст активности у грађевинарству од 2,6% мг. у сталним ценама. Повећана је активност грађевинских радова на зградама за 34,9% мг, док је вредност изведених радова на осталим грађевинама у Војводини смањена за 12,2% мг. Укупан број издатих грађевинских дозвола у Војводини наставио је да расте, те је у првом кварталу 2021. године издато за 37,6% грађевинских дозвола више него у истом периоду претходне године. Током првих шест месеци је интензивирана станоградња у АП Војводини (издато је за 33,7% дозвола више него у истом периоду претходне године).

Услужни сектор који је током претходне године био највише погођен пандемијом ће, следствено свом највећем учешћу у БДП-у, имати улогу доминантног носиоца раста ове године. У другом кварталу 2021. настављен је раст промета у трговини на мало, те је **реални промет у Републици Србији у периоду јануар - јун повећан за 11,6% мг. у сталним ценама, а у АП Војводини за 12,8% мг.**

У сектору туризма, на нивоу прве половине године, **укупан број долазака туриста у Републици Србији виши је за 26,7%, а број ноћења туриста за 22,5% мг, док у Војводини тај раст износи 47,4% и 54,4% мг. респективно.**

Спољнотрговинска робна размена са иностранством наставила је да се опоравља расте током првог шест месеци 2021. године – робни извоз Републике Србије изражен у еврима повећан је за 28,5% мг. (у Војводини за 16,7% мг) док се робни увоз опорављао спорије од извоза и у првом кварталу 2021. године је у Републици Србији био нижи за 0,3% (у Војводини за 29,0%). Извоз АП Војводине је повећан пре свега под утицајем раста извоза прерађивачке индустрије и пољопривредних производа. Извоз прерађивачке индустрије је био виши за 30,7% мг, при чему се издваја раст извоза прехранбених производа, електричне опреме и пољопривредних производа. Вођен извозом житарица, извоз пољопривредних производа Републике Србије повећан је за 13,4% мг, а наставак позитивног утицаја по овом основу може се очекивати до наредне пољопривредне сезоне (овај раст је у посматраном периоду у Војводини износио 18,3% мг). Према класификацији увоза по намени ЕУ, на раст увоза АП Војводине у првој половини 2021. године највише је утицао већи увоз интермедијарних производа у односу на исти период претходне године (28,2% мг).

Након пада у априлу и мају претходне године и застоја током целе 2020. године, изазваног ширењем пандемије коронавируса, може се рећи да се **спољнотрговинска робна размена АП Војводине вратила на претходну путању раста и надмашила размену која је остварена у истом периоду 2019. године.**

Утицајна економска подршка државе допринела је очувању тржишта рада, које се у најтежем периоду показало отпорним и тако избегло трајније последице пандемије, о чему најбоље сведочи даљи раст зарада и запослености.

Укупна запосленост у Републици Србији је у другом кварталу 2021. године убрзала мг. раст на 3,3% (у Војводини на 2,7% мг), тако да је број запослених у Републици Србији био већи за 73 хиљаде, а у Војводини за 15 хиљада лица, у односу на годину дана пре. Оваквој мг. динамици запослености у Војводини у другом кварталу 2021. допринело је даље запошљавање код правних лица (за око 11 хиљада



више него у истом периоду прошле године) и предузетника (за око 5 хиљаде више), док је број индивидуалних пољопривредника смањен (за око 1 хиљаду). **То су показатељи да су, упркос пандемији, нова радна места наставила да се отварају, што су носиоци економске политике подржавали низом подстицајних мера.**

Број незапослених је, с новим таласом пандемије и пооштравањем здравствених мера почетком године, ипак благо порастао. **Укупна регистрована незапосленост у Републици Србији у јуну 2021. године износила је 540.739**, чиме је број незапослених на мг. нивоу порастао за 14.752 лица (2,8%). **У Војводини је укупна регистрована незапосленост у јуну 2021. износила 112.892**, што је више за 5.576 лица или 5,2% мг. Пораст незапослености се, с једне стране, може довести у везу с новим таласом пандемије с почетка године, а с друге стране, с спроведеном помоћи за незапослене у оквиру трећег пакета подршке привреди и становништву, што је подстакло одређени број незапослених да се пријаве на евиденцију НСЗ и пређу у статус незапослених који активно траже запослење.

Добро стање на тржишту рада огледа се и у расту зарада, који је резултат, пре свега, опште стабилности економије и привредног раста. **Просечна номинална нето зарада у Републици Србији у периоду јануар – мај 2021. године износила је 64.137 динара**, што је мг. раст од 8,5%, при чему је дошло до убрзања у готово свим делатностима. **У истом периоду, просечна номинална нето зарада у Војводини износила је 60.917 динара**, што је мг. раст од 8,5% (колики је забележен и на републичком нивоу). Највећи раст просечне зараде на републичком нивоу забележен је у ИКТ сектору и у сектору здравства, чему је допринело и реализовано јануарско повећање зарада у здравству и осталим делатностима јавног сектора, као и подизање просечне минималне зараде на 183,93 динара по сату у 2021. години.

Адекватност и правовременост мера подршке Владе Републике Србије били су кључни у спречавању пада пословног и потрошачког поверења, чиме је спречено преливање негативних ефеката пандемије на тржиште рада и производне капацитете. Основу за оптимизам у нашој земљи представљају управо очувани производни капацитети и запосленост у условима пандемије, убрзање реализације инфраструктурних пројеката, наставак снажног прилива СДИ, као и очекивано побољшање епидемиолошке ситуације захваљујући вакцинацији становништва.

Када је реч о **међународном окружењу**, иако кретања још увек у највећој мери зависе од тока пандемије, опоравак светске привреде се убрзава, захваљујући вакцинацији и постепеном укидању епидемиолошких мера, уз даљу примену фискалних и монетарних подстицаја у великом броју земаља. Ризици за раст глобалне привреде су нови сојеви вируса, као и повремени застоји у ланцима снабдевања и неравнотеже на тржишту рада, јер повећавају трошкове производње.

Раст **евроzone**, нашег најзначајнијег економског партнера, се убрзава од априла, због чега су њихове пројекције за ову и наредну годину кориговане нависше. Глобална финансијска ликвидност је и даље врло висока, што се повољно одражава на токове капитала према земљама у успону, укључујући Србију. С друге стране, на светском робном тржишту је и даље присутна неизвесност, пре свега у погледу кретања светске цене нафте, која је достигла ниво за више од 15% изнад нивоа пре пандемије, тј. просека за 2019. годину. На знатно вишем нивоу су и светске цене других примарних производа, као и светске цене хране.



II. КРЕТАЊЕ ЦЕНА И ИНФЛАЦИЈЕ



Инфлација је и даље чврсто под контролом и креће се око 2% за последњих осам година.



Инфлација се у марту вратила у границе циља када је износила 1,8% мг. Након убрзања од 3,6% колико је износила у мају, инфлација је у јуну 2021. благо успорила и износила 3,3% мг.



Највећи позитиван допринос међугодишњој инфлацији потекао је од цена горива и мазива за путничке аутомобиле (1,3 п.п), електричне енергије за домаћинство (0,4 п.п), дувана (0,3 п.п) и уља и масти (0,2 п.п), док је највећи негативан допринос потекао од цена воћа (-0,3 п.п).



У односу на мај, потрошачке цене су у јуну 2021. у просеку повећане за 0,3%. Највише су поскупели туристички пакет-аранжмани и нафтни деривати, док су, у складу са сезонски уобичајеним кретањем, забележене ниже цене свежег поврћа.



Базна инфлација је у јуну 2021. године износила 2,0% мг.



Према централној пројекцији НБС, међугодишња инфлација ће, упркос повећаним глобалним ценовним притисцима, наставити стабилно кретање.



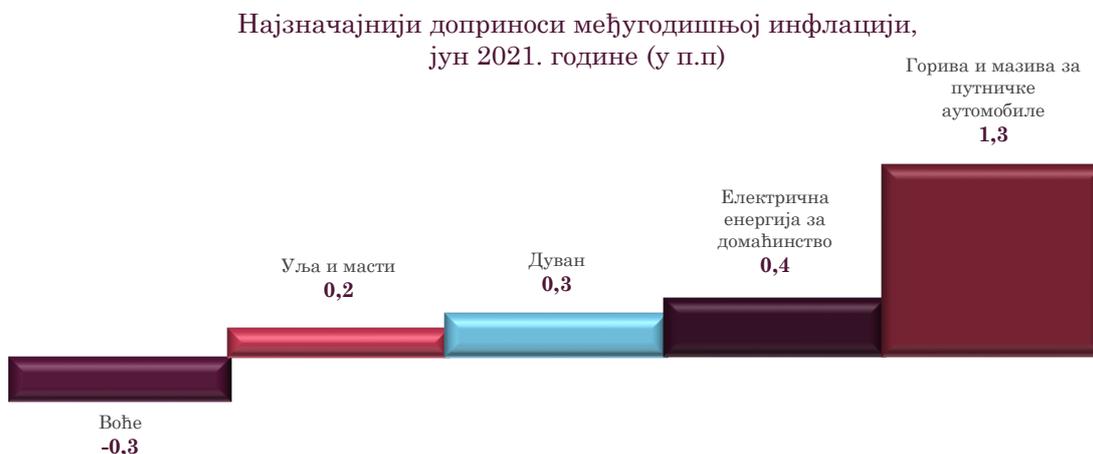
Инфлација је чврсто под контролом и креће се у просеку око 2,0% за последњих осам година. Током 2020. године, инфлација је била ниска и стабилна и у просеку је износила 1,6%. Слично као и у 2019, динамику инфлације током 2020. године највише су определиле цене хране и енергената, које су доминантно пратиле кретање ових цена на светском тржишту, при чему су на цене воћа и поврћа знатно утицале и временске прилике у земљи.

Изостанак очекиване више инфлације почетком 2021. године, резултат је нижег раста цена хране (пре свега поврћа) од очекиваног. **Повећање инфлације од априла вођено је дејством привремених фактора – повећањем цена поврћа и светске цене нафте, као и њеном изразито ниском базом из истог периода претходне године.** Ниска база се у највећој мери односи на цене нафтних деривата, које су у првим месецима након избијања пандемије забележиле снажан пад под утицајем ниже светске цене нафте.

У јуну 2021. године међугодишња инфлација је благо успорила у односу на мај и износила је 3,3%.



Посматрано по производима и услугама личне потрошње, **највећи позитиван допринос** међугодишњој стопи јунске инфлације од 3,3% дале су, пре свега, цене горива и мазива за путничке аутомобиле (1,3 п.п), електричне енергије за домаћинство (0,4 п.п), дувана (0,3 п.п) и уља и масти (0,2 п.п). **Највећи негативан допринос** међугодишњој инфлацији потекао је од цена воћа (-0,3 п.п).





У односу на мај, потрошачке цене су у јуну 2021. године у просеку повећане за 0,3%. Ниво цена роба је порастао за 0,2%, а ниво цена услуга за 0,6%. На месечном нивоу највише су поскупели туристички пакет-аранжмана и нафтни деривати, док су у складу са сезонски уобичајеним кретањем, забележене ниже цене свежег поврћа.

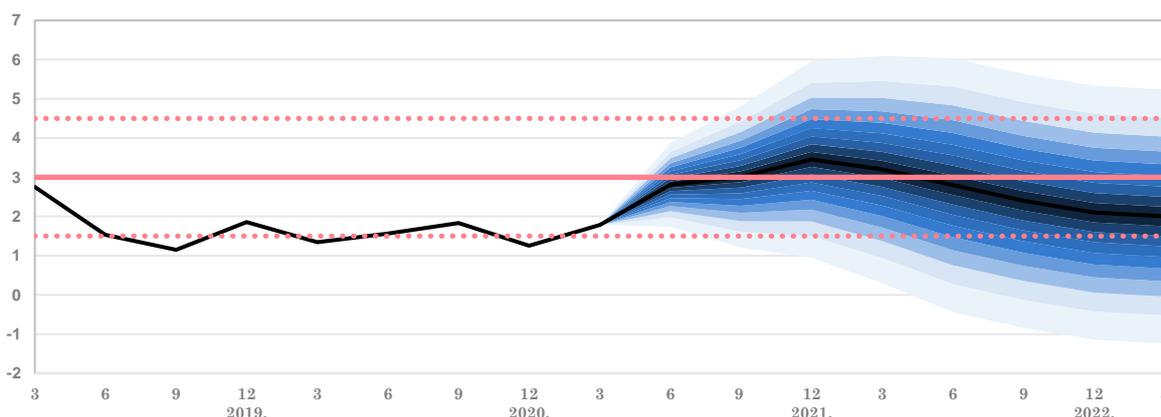
Цене воћа и поврћа имају најволатилнију компоненту индекса потрошачких цена у Србији. Иако има скромно учешће у потрошачкој корпи (6,6%), ова група цена често доминантно утиче на краткорочне осцилације инфлације, а одступање остварене од пројектоване инфлације најчешће је последица управо одступања кретања ове групе цена од сезонски уобичајеног. Цене поврћа обично почињу да се смањују у јуну, док у периоду септембар-новембар расту. Цене воћа се смањују од јула до децембра, најпре због доласка новог рода, а потом због увоза релативно јефтинијег јужног воћа.

Просечна базна инфлација (индекс потрошачких цена по искључењу хране, енергије, алкохола и цигарета) је у последњих седам година износила 1,5%, потврђујући постигнуту ценовну стабилност. У 2020. години, просечна базна инфлација је износила 1,6%, а годину је завршила на нивоу од 2,1% (благо убрзање услед раста тражње за медицинским производима и производима који омогућавају рад од куће). У јуну 2021. базна инфлација је наставила стабилно кретање и износила 2,0% међугодишње, што је непромењено у односу на мај.

Пројекција инфлације НБС

Упркос повећаним глобалним ценовним притисцима, пројекција НБС је да ће се међугодишња инфлација и у наредном периоду кретати у границама циљаног распона од $3,0 \pm 1,5\%$. Очувањем инфлације на ниском нивоу очувана је и реална вредност доходака привреде и грађана у Србији, повећана је предвидивост пословања и тиме дат пун допринос побољшању укупног економског амбијента.

Пројекција инфлације Народне банке Србије (мг. стопе у %)



Након ниског нивоа с почетка године, међугодишња инфлација се од другог квартала 2021. налази близу централне вредности циља. Такво кретање последица је привремених фактора - раста светске цене нафте, раста цена примарних пољопривредних производа и повећања цене струје. Са престанком дејства ових фактора, очекује се постепено смањење инфлације и од другог квартала 2022. њено кретање у доњој половини циљаног распона.



Ризици од остварења пројекције инфлације, у кратком року, су изражени услед изласка светске економије из пандемије, а у смислу ефеката на агрегатну понуду и тражњу и промене навика потрошача, као и на нову пољопривредну сезону. У средњем року, главни ризици пројекције потичу из међународног окружења, а односе се на светске цене примарних производа, брзину опоравка зоне евра, као и токове капитала према земљама у успону.

Кретање инфлације ће такође зависити и од нове пољопривредне сезоне, брзине опоравка домаће тражње и кретања домаћих регулисаних цена и цена хране.

На макро нивоу, цене скоро свих примарних производа су се, након оштрог пада изазваног избијањем пандемије почетком 2020, у другој половини 2020. опоравиле и у 2021. наставиле да расту, што се неминовно одражава и на инфлацију. **Светска цена нафте** је четири пута виша од минимума забележеног у априлу 2020. и тренутно се налази на нивоу с почетка 2020. (71 долар за барел почетком августа), чему су допринели продужење уговора *ОПЕС+*² о смањењу производње, усвајање стимулативног фискалног пакета у САД од 1.900 млрд долара, као и повољнији изгледи глобалног економског опоравка. Очекује се да ће потражња за нафтом расти још 2021, али би требало да остане испод нивоа из 2019. јер су залихе и даље високе. Када се узме у обзир актуелни дисбаланс понуде и тражње и смањење залиха нафте, у 2021. се очекује нешто виша цена нафте. НБС претпоставља да ће просечна цена нафте ове године износити 63 долара по барелу, након чега би уследио њен благи пад, на око 61 долар по барелу у просеку у 2022, и даље на око 59 долара по барелу у 2023. години.

Цене метала такође расту под утицајем опоравка индустријске активности у Кини и развијеним економијама и фискалног стимуланса у САД. Цене бакра и руде гвожђа које се интензивно користе у грађевинарству и прерађивачкој индустрији, од априла 2020. знатно расту, чему је, поред привредног опоравка пре свега Кине, допринео и пад понуде, као последица прекида у ланцима снабдевања и затварања рудника услед заражавања радника у рудницима Јужне Америке, одакле потиче највећи део понуде бакра. Растућа тражња подигла је и цену никла и кобалта, који се користе за производњу батерија за електрична возила. Поред тога, повољни финансијски услови учинили су метале актуелним за куповину. Према пројекцијама ММФ-а, цене метала ће у 2021. бити више за 32,1% него у 2020, да би након тога у 2022. опале за 4,5%.

Цена хране је била стагнирајућа и опадајућа у време избијања пандемије, када су обимне залихе и слаба тражња вукле цену наниже, након чега је уследио раст цена у другом полугодишту 2020, који је настављен и од почетка 2021. Тај раст цена се пре свега дугује вишим ценама биљних уља и житарица. Снажан раст забележиле су цене соје и кукуруза, услед лошије жетве од очекиване у САД и Јужној Америци, као и услед повећане тражње Кине која покушава да обнови сточни фонд након његовог знатног пада изазваног афричком кугом свиња у 2019. Према индексу цена примарних производа Светске банке, цена кукуруза порасла је за 66%, а цена пшенице за 36% од јуна 2020, након неповољних временских услова током зиме у САД, лоше жетве пшенице у ЕУ у 2020. и снажне тражње ради формирања залиха. Расту цене пшенице допринеле су и вести о увођењу пореза на извоз од стране Русије, који ће се примењивати од 15. фебруара до 30. јуна ове године а који има за циљ да ограничи раст домаћих цена хране. Међутим, на основу односа залиха и потрошње, добра снабдевеност говори у прилог стабилизацији цене хране на светском нивоу.

² ОПЕС+ (Организација земаља извозница нафте): Алжир, АНгола, Конго, Екваторијална Гвинеја, Габон, Иран, Ирак, Кувајт, Либија, Нигерија, Саудијска Арабија, Уједињени Арапски Емирати, Венецуела.



Када је реч о утицају цена примарних производа на инфлацију у Србији, важно је нагласити да **светска цена нафте на потрошачке цене утиче директно путем цена нафтних деривата, као и индиректно путем трошкова у производњи, док цене примарних пољопривредних производа и метала само индиректно утичу на инфлацију путем произвођачких цена.** НБС очекује да ће цене нафтних деривата ове године порастати за око 9,5% у просеку, при чему се сматра да је највећи ефекат на инфлацију остварен управо у протеклом другом кварталу (допринос мг. инфлацији од 1,3 п.п. у периоду јануар-јун 2021), у односу на -0,3 п.п. у првом кварталу 2021. С обзиром на то да ће цене нафтних деривата задржати високе мг. стопе и у остатку године, НБС очекивања су да ће допринос мг. инфлацији остати релативно висок и износити 0,7 п.п. у просеку. У 2022. би требало да раст цена деривата знатно успори, односно требало би бити вођен редовним повећањем стопе акциза, тако да ће због дејства високе базе мг. инфлација по овом основу успоравати. То је један од кључних фактора због чега је пројекција просечне инфлације ове године на вишем нивоу него у 2020. Када је реч о индиректном утицају цена нафтних деривата на остале цене он је мањи, али га је тешко квантификовати јер трошкови горива различито учествују у ценама различитих група производа и услуга (процена је да је највећи утицај у пољопривредној производњи, услугама превоза и комуналним услугама).

Цене примарних пољопривредних производа (пшенице, кукуруза, соје) не учествују директно у потрошачкој корпи, али су важан инпут у производњи хране. Пројектовани раст цена хране (без воћа и поврћа) у другом полугодишту ове године, од око 3,5% мг, би требало да већим делом буде последица поменутог раста цена примарних пољопривредних производа и да допринесе мг. инфлацији са око 0,8 п.п.

По основу виших цена примарних производа (нафте и примарних пољопривредних производа) очекивања НБС су да мг. инфлација, након приближавања централној вредности циља од 3%, с престанком дејства ових привремених фактора, буде на силазној путањи до краја периода пројекције.

Инфлација ће у ЕУ достићи врхунац 2021, због пораста цена енергије и мноштва привремених фактора, укључујући пореске промене, базне ефекте и утицај нове шеме пондерисања инфлационе корпе која боље рефлектује значајне промене у обрасцима потрошње изазване пандемијом. У 2022. се очекује умерена инфлација од 1,5%.



III. ПОЉОПРИВРЕДА

□
Високе температуре крајем јуна довеле су до смањења залихе влаге у земљишту.

□
У 2021. години забележен је раст у производњи пшенице за 19,2%, у односу на 2020. годину.

□
У пролећној сетви 2021.године засејано је више кукуруза (за 1%), шећерне репе (за 5%) и соје (за 1,3%).

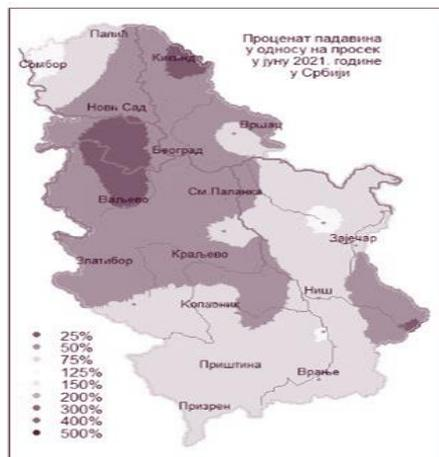
□
Очекивана производња малина у 2021.години већа је за 2,0% а вишања мања за 30,4% у односу на 2020.годину.

□
Раст цене пшенице, кукуруза и соје у односу на прошлу годину.

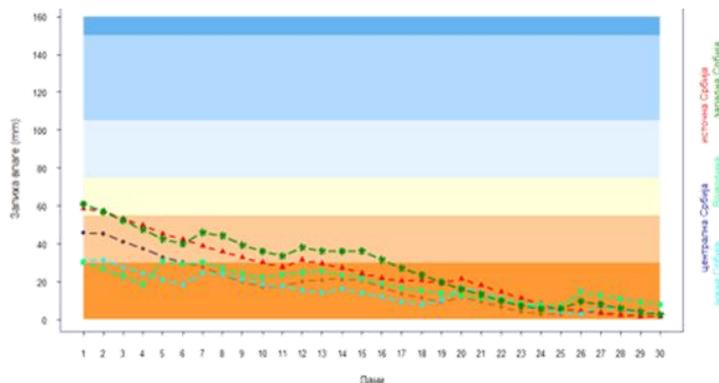


Агроеколошки услови у јуну 2021. омогућавали су обављање актуелних пољопривредних радова. Количина падавина је била испод вишегодишњег просека. Високе температуре крајем јуна довеле су до смањења залихе влаге у земљишту.

У наредном периоду падавине су неопходне за јаре усеве - кукуруз, сунцокрет, соју и шећерну репу, јер улазе у генеративну фазу развоја и имају повећану потребу за водом.



Залиха влаге (mm) до 1m дубине земљишта у јуну 2021 године



Први финансијски резултати у производној 2020/21. години биће реализовани жетвом пшенице. Према подацима Републичког завода за статистику, жетвене површине под пшеницом на подручју Војводине износе 331.307 ha и веће су за 4,4% него у 2020. години. Са ових површина очекује се производња **пшенице** у АП Војводини од 1.967.495 тона у 2021. Веће површине под пшеницом и већи остварени просечни приноси довели су до повећања производње пшенице за 19,2% у односу на остварену производњу у прошлој години. Очекивани просечни приноси пшенице у АП Војводини од 5,9 t/ha већи су за око 13,5% у односу на просечне приносе који су остварени у 2020. години. Овогодишња производња пшенице ће обезбедити довољно хлебног жита за домаће потребе али и за извоз.

Очекивана производња пшенице у 2021. и остварена производња у 2020. у АП Војводини

	Остарена производња у 2020. години	Очекивана производња у 2021. години	Индекс 2021/2020.
Површина (ha)	317.204	331.307	104,4
Принос (t/ha)	5,2	5,9	113,5
Производња (t)	1.650.085	1.967.495	119,2

У поређењу са претходном годином, према стању на дан процене (23. мај 2021), у пролећној сетви 2021. године засејано је више кукуруза (за 1,0%), шећерне репе (за 5,0%) и соје (за 1,3%), а мање сунцокрета (за 5,5%), у поређењу са претходном годином.

Засејане површине под основним ратарским усевима у АП Војводини у 2021. години

Усев	Засејано у 2020. години (ha)	Засејано у 2021. години (ha)	Индекс 2021/2020.
Кукуруз	569.556	575.392	101,0
Шећерна репа	36.231	38.060	105,0
Сунцокрет	195.609	184.784	94,5
Соја	212.109	214.972	101,3
Укупно	1.013.505	1.013.208	100,0



Висока цена соје на светском али и на домаћем тржишту током пандемије, утицала је на одређење ратара да засеју веће површине. Ове године у АП Војводини су засејане највеће површине под сојом од када се води статистика.

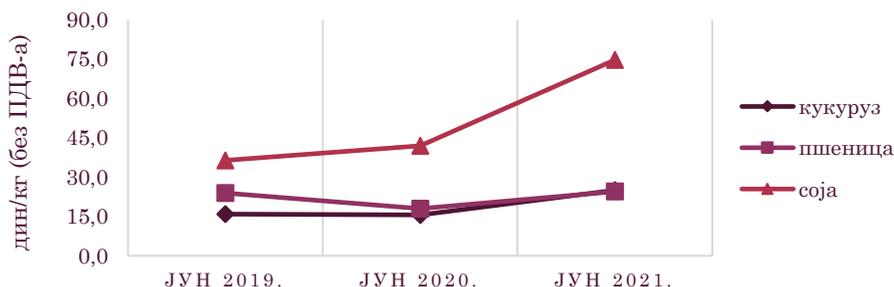
На основу стања усева на дан процене (23. мај 2021), код производње малина очекује се повећање у односу на прошлу годину за 2,0%, а код производње вишања пад производње за 30,4% мг.

Очекивана производња малина и вишања у АП Војводини у 2021. години

	Остарена производња у 2020. години			Очекивана производња у 2021. години		
	Површина (ha)	Производња (t)	Принос (t/ha)	Површина (ha)	Производња (t)	Принос (t/ha)
Малина	1.456	6.849	4,7	1.566	6.986	4,5
Вишања	2.034	10.559	5,2	2.019	7.344	3,6

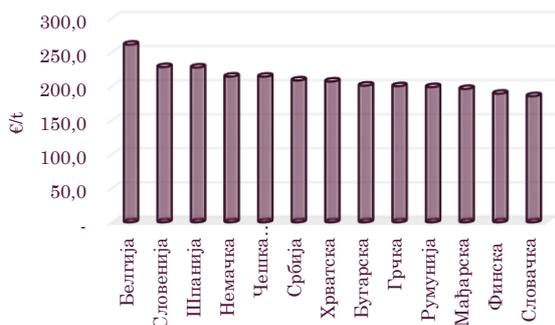
Повећана тражња за аграрним производима у 2020. години настављена је и у овој години. Цена пшенице крајем јуна 2021. године била је 24,5 дин/kg и у односу на 2020. годину већа је за 36,1%. Цена кукуруза у 2021. години порасла је за 9,4 дин/kg, односно 60,3% у поређењу са 2020. годином, док је цена соје већа за 77,8% у односу на цену која је била у јуну 2020. године.

Кретање цена пшенице, кукуруза и соје

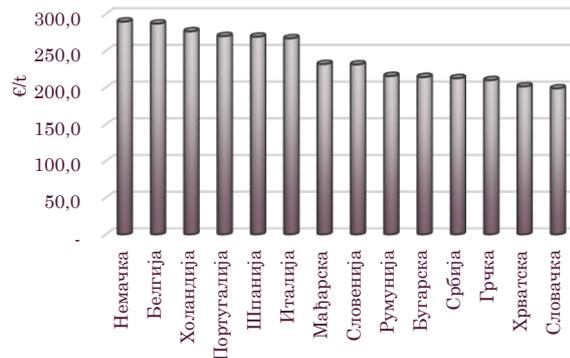


На француској берзи *Euronext*, где су цене пшенице уговоране крајем јуна, присутба је тенденција благог пада цене пшенице и кукуруза после жетве. Тако је цена пшенице, на поменутој берзи, крајем јуна а за испоруку у септембру 2021. године била 201,5 €/t, а цена кукуруза за испоруку у новембру ове године 195,5 €/t. На берзи у Чикагу крајем јуна 2021. године, пшеница која треба да буде испоручена у септембру ове године имала је цену од 242,6 \$/t, а кукуруз 223,2 \$/t

Цена пшенице у земљама ЕУ и Србији 14.06.2021-20.06.2021.



Цена кукуруза у земљама ЕУ и Србији 14.06.2021-20.06.2021.





IV. ИНДУСТРИЈА



У јуну 2021. у односу на јун 2020, индустријска производња Републике Србије је забележила раст од 4,4%, а индустријска производња АП Војводине раст од 4,7%.



У првом полугодишту 2021. године индустријска производња Републике Србије већа је за 9,1%, док је у АП Војводини забележила раст од 7,5% у поређењу са истим периодом претходне године.



Повећању индустријске производње АП Војводине у првом полугодишту 2021. године допринео је раст производње Прерађивачке индустрије од 7,7% мг. и Снабдевања електричном енергијом, гасом, паром и климатизацијом од 18,2% мг. У сектору Рударство је забележено смањење обима производње од -11,7% мг.



Раст обима индустријске производње АП Војводине забележен је у свим управним окружним АП Војводине, осим у Средњобанатском округу где је забележен пад од -2,5% мг.



Залихе готових производа у индустрији АП Војводине смањене су за 0,7% мг. у јуну 2021. године у поређењу са истим месецом претходне године.



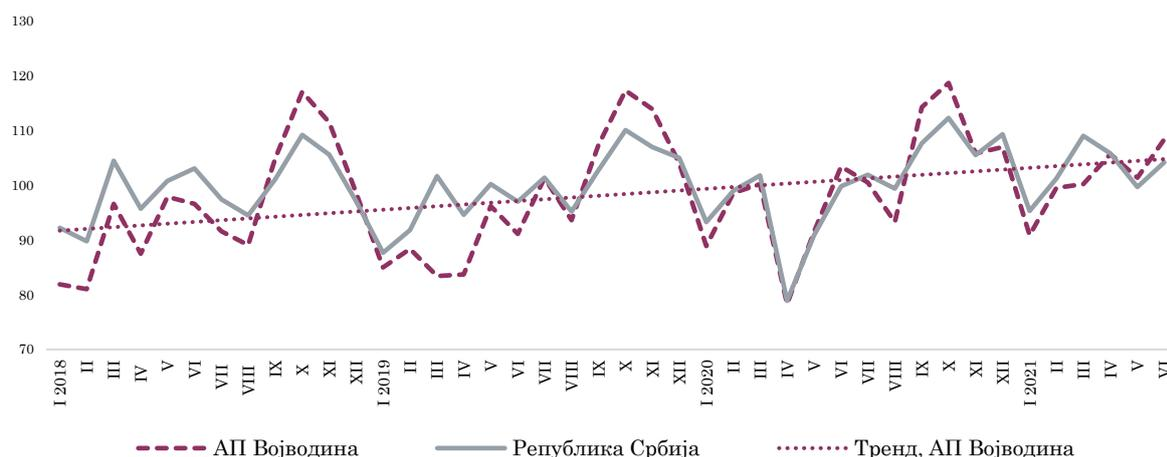
Индустријска производња Републике Србије је у јуну 2021. године забележила раст од 4,4% у односу на јун 2020. године, вођена повећањем обима производње у Прерађивачкој индустрији од 6,3%, док је у сектору Рударства и Снабдевање електричном енергијом, гасом, паром и климатизација забележено смањење обима производње од 2,6% и 3,2% респективно.

Индустријска производња АП Војводине је у јуну 2021. у односу на јун 2020. године забележила повећање од 4,7%. Прерађивачка индустрија забележила је раст од 5,5% мг, док је у сектору Рударство и Снабдевање електричном енергијом, гасом, паром и климатизација забележено смањење обима производње за 12,2% и 20,4% мг. респективно.

У поређењу са просечним обимом индустријске производње у 2020. години, обим индустријске производње Републике Србије је у јуну 2021. године већи за 4,2%, а у АП Војводини за 8,4%.

Тренд укупне индустријске производње, како у Покрајини тако и у Републици, протеклих година има благо растући смер кретања.

Индекси индустријске производње (Ø2020=100), са трендом кретања



У периоду јануар - јун 2021. године, индустријска производња Републике Србије забележила је раст од 9,1% у поређењу са истим периодом прошле године. Секторски посматрано, кретање индустрије резултат је повећања физичког обима производње у Прерађивачкој индустрији (раст од 10,2% мг) и сектору Снабдевање електричном енергијом, гасом, паром и климатизација (раст од 8,4% мг), док је у сектору Рударство забележено смањење обима производње од 0,2% мг.

Вођена повећањем обима производње у Прерађивачкој индустрији од 7,7% мг. (допринос 7,3 п.п) и сектору Снабдевање електричном енергијом, гасом, паром и климатизације од 18,2% мг. (допринос 0,2 п.п), **индустријска производња АП Војводине је у првом полугодишту 2021. године, међугодишње посматрано, забележила раст од 7,5%. Смањење обима производње забележено је у сектору Рударства од -11,7% мг. (допринос -0,5 п.п).**



Стопе раста индустрије у Србији и Војводини, укупно и по секторима делатности, I-VI 2021/I-VI 2020.



Основни покретач раста индустријске производње у посматраном периоду била је Прерађивачка индустрија, захваљујући опоравку извозно оријентисаних делатности, услед активирања нових производних капацитета, као и умереног опоравка спољне тражње и економске активности најважнијих спољнотрговинских партнера. У периоду јануар - јун 2021. године, у укупној индустријској производњи АП Војводине **учешће Прерађивачке индустрије (94,7%) доминантно је** у односу на сектор Рударства (4,2%) и сектор Снабдевање електричном енергијом, гасом, паром и климатизација чији је удео најмањи (1,1%).

Индустријска производња АП Војводине по производним секторима (доприноси расту, п.п)



У Прерађивачкој индустрији АП Војводине у првом полугодшту 2021. године забележено је повећање физичког обима производње у 19 од 24 области делатности, које чине 61,2% укупне индустрије Покрајине у посматраном периоду.

Најзначајнији позитиван допринос индустријској производњи АП Војводине у првом полугодшту 2021. бележе извозно оријентисане делатности попут производње електричне опреме (мг. раст од 34,8%, допринос 2,5 п.п), затим производња моторних возила и приколица (мг. раст од 27,7%, допринос 2,0 п.п), производња основних метала (мг. раст од 44,5%, допринос 1,2 п.п) и производња кокса и деривата нафте (мг. растом од 7,9%, допринос 1,2 п.п).



Производња електричне опреме већ месецима уназад остварује међугодишњи раст физичког обима производње, што је уједно било праћено и растом извоза ове делатности. Умерен позитиван допринос расту индустрије АП Војводине долази и од производње машина и опреме (мг. раст од 24,2%, допринос 0,9 п.п), производње производа од гуме и пластике (мг. раст од 16,9%, допринос 0,9 п.п), производње металних производа, осим машина (мг. раст од 16,3%, допринос 0,6 п.п), производње одевних предмета (мг. раст од 24,0%, допринос 0,6 п.п) и производње производа од неметалних минерала (мг. раст од 26,2%, допринос 0,5 п.п).

С друге стране, највећи негативан утицај на кретање индустрије производње АП Војводине у периоду јануар–јун 2021. године имала је производња **прехрамбених производа**, која је забележила међугодишњи пад обима производње од -4,8% (допринос -0,8 п.п), као и **производња основних фармацеутских производа и препарата** која је забележила међугодишње смањење од -3,0% (допринос -0,5 п.п).

Допринеси стопи раста укупне индустрије АП Војводине
у периоду јануар - јун 2021. године (у п.п)



Посматрано по наменским групама, највећи позитиван утицај на кретање индустријске производње АП Војводине у периоду јануар – јун 2021. године потиче од производње интермедијарних производа, осим енергије, која је остварила раст од 14,8% мг. (допринос 4,1 п.п), док је производња нетрајних производа за широку потрошњу, са падом од 0,5%, остварила највећи негативан допринос (-0,2 п.п).



Посматрано по управним окрузима АП Војводине, у периоду јануар - јун 2021. године у поређењу са истим периодом претходне године, **раст физичког обима индустријске производње забележен је у свим окрузима, осим у Средњобанатском округу**, где је забележен пад производње од -2,5% мг. Највећи раст индустријске производње забележио је Сремски округ (од 22,4% мг), потом Севернобачки и Западнбачки округ, од 15,0% мг. и 11,8% мг. респективно. У Јужнобачком, Севернобанатском и Јужнобанатском округу забележено је мг. повећање индустријске производње од 7,7%, 5,5% и 2,8% респективно.



Међугодишње повећање индустријске производње Сремског округа од 22,4% највише је подстакнуто повећањем обима производње електричне опреме (од 41,3% мг). Највећи допринос расту индустрије **Севернобачког округа** потекао је од повећања производње одевних предмета (од 72,5% мг), док је расту индустрије **Западнбачког округа** највише допринело повећање обима производње текстила (од 33,5% мг).

С друге стране, **смањењу обима индустријске производње у Средњобанатском округу** највише је допринело смањење производње прехранбених производа (од -8,1% мг).

На крају јуна 2021. године у поређењу са истим месецом претходне године, **залихе готових производа у индустрији АП Војводине смањене су за 0,7%**, а посматрано по наменским групама, смањене су залихе енергије за -21,3% мг, капиталних производа за 7,7% мг. и некрајних производа за широку потрошњу за -2,5% мг., док су залихе интермедијарних производа, осим енергије и трајних производа за широку потрошњу повећане за 12,3% и 3,6% респективно.



V. ГРАЂЕВИНАРСТВО



У првом полугодшту 2021. године, вредност изведених грађевинских радова на територији АП Војводине, у поређењу са истим периодом претходне године, повећана је за 2,6% у сталним ценама.



Само у другом кварталу 2021. године, вредност изведених грађевинских радова на територији АП Војводине, у поређењу са истим кварталом претходне године, повећана је за 1,0% у сталним ценама.



Посматрано према врсти грађевина, вредност изведених грађевинских радова на зградама у АП Војводини, у првој половини 2021. године у односу на исти период претходне године, у сталним ценама, повећана је за 34,9%, док је вредност изведених радова на осталим грађевинама смањена за 12,2%.



У периоду јануар - јун 2021. године, у АП Војводини је издато 4.448 грађевинских дозвола, што је за 37,6% више него у истом периоду претходне године.



Према дозволама издатим у периоду јануар - јун 2021. године у АП Војводини, пријављена је изградња 5.303 станова (за 33,7% више м²).



Предвиђена вредност радова новоградње у првом полугодшту 2021. године у АП Војводини износи 88,0% од укупно предвиђене вредности радова у Војводини.



Од друге половине 2017. године индекси вредности изведених грађевинских радова у Србији су у порасту. Након краћег застоја грађевинске активности у другом кварталу и другој половини 2020. године изазваног епидемијом коронавируса, индекси вредности изведених радова на територији Републике Србије у првој половини 2021. године поново бележе раст.

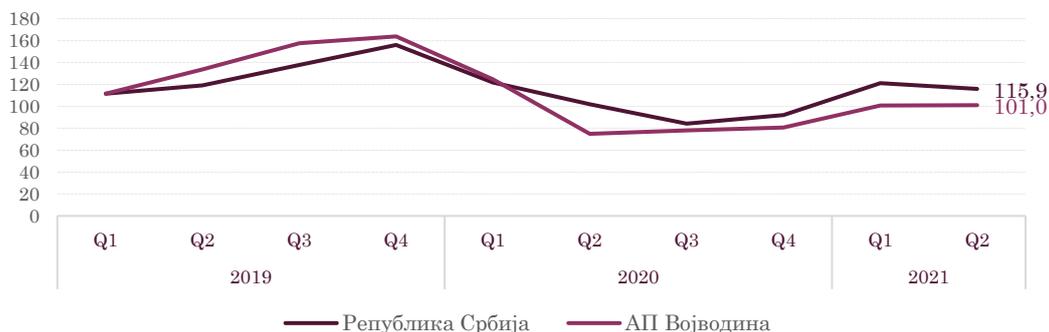
У првом полугодишту 2021. године у односу на исти период 2020. године, **грађевинска активност** посматрана преко индикатора вредност изведених радова извођача из Републике Србије (у Републици Србији и у иностранству) **порасла је за 22,8% у текућим ценама, док у сталним ценама тај раст износи 18,2% мг.** Вредност радова изведених у Републици Србији повећана је за 23,8% у текућим, односно 19,2% у сталним ценама, док је вредност радова изведених у иностранству смањена за 0,4% у текућим, односно 4,1% у сталним ценама. Од укупне вредности радова, на територији Републике Србије је изведено 96,8%, док је преосталих 3,2% изведено на градилиштима у иностранству.

Посматрано према врсти грађевина, **у првом полугодишту 2021, у сталним ценама, вредност радова изведених у Републици Србији на зградама већа је за 15,1%, а на осталим грађевинама за 21,6%.**

У другом кварталу 2021. године, грађевинска активност посматрана преко индикатора вредност изведених радова извођача из Републике Србије **повећана је за 25,8% у текућим, односно за 15,9% у сталним ценама,** у односу на други квартал прошле године. Вредност радова изведених на територији Републике Србије порасла је за 28,1% у текућим ценама, док у сталним ценама тај раст износи 18,1%, док је вредност изведених радова у иностранству смањена за 18,1% у текућим, односно за 24,5% у сталним ценама.

Посматрано према врсти грађевина, **у другом кварталу 2021, у сталним ценама, вредност радова изведених у Републици Србији на зградама већа је за 9,6%, а на осталим грађевинама за 22,9%,** у односу на други квартал прошле године.

Индекси вредности изведених грађевинских радова на територији Републике Србије и АП Војводине у односу на исти квартал претходне године, у сталним ценама



Посматрано према регионима Републике Србије, **највећа стопа раста у другом кварталу 2021. године забележена је у Региону Шумадије и Западне Србије и износи 71,3%.** На овакво повећање вредности изведених радова највише су утицали радови изведени на изградњи саобраћајница (деонице Појате-Прељина и Прељина-Пожега, затим радови на стамбеним зградама, хотелима и производним погонима широм региона.



Висока стопа раста грађевинске активности забележена је и у Београдском региону и износи 25,7%, чему је допринела реализација великог броја стамбених и пословних пројеката на територији целог Београда. Поред тога, значајни радови су извођени на изградњи пруге Београд-Стара Пазова, обилазници око Београда и депонији у Винчи.

Најмања стопа раста је забележена у Региону Војводине и износи 1,0%, док је вредност изведених радова у Региону Јужне и Источне Србије опала за 8,7% у односу на исти квартал 2020. године.

Грађевинска делатност - вредност изведених радова у сталним ценама, Q2 2021. године (мг. %)



У првој половини 2021. години у односу на исти период 2020, грађевинска активност АП Војводине забележила је раст од 6,6% у текућим ценама, односно 2,6% у сталним ценама. Посматрано према врсти грађевина, вредност изведених радова на зградама у АП Војводини, у првом полугодишту 2021. године у односу на исти период претходне године, у сталним ценама, повећана је за 34,9%, док је вредност изведених радова на осталим грађевинама смањена за 12,2%.

Само у другом кварталу 2021. у односу на други квартал прошле године, грађевинска активност АП Војводине забележила је раст од 9,6% у текућим, односно 1,0% у сталним ценама. Посматрано према врсти грађевина, вредност изведених радова на зградама у АП Војводини, у другом кварталу 2021. године у односу на исти квартал претходне године, у сталним ценама, повећана је за 36,4%, док је вредност радова изведених на осталим грађевинама смањена за 16,5%.

Индекси вредности изведених грађевинских радова на територији АП Војводине у односу на исти квартал претходне године, у сталним ценама, према врсти грађевина

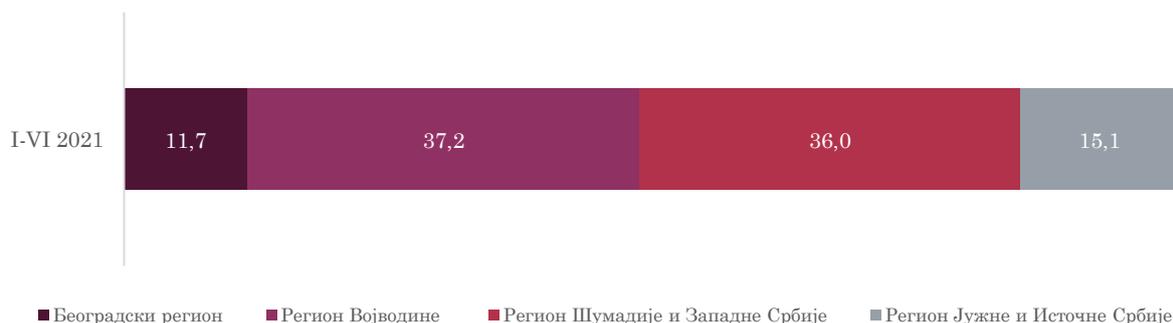




У поређењу са претходним кварталом (први квартал 2021), вредност изведених грађевинских радова у АП Војводини повећана је за 6,6%, а у односу на просечну вредност изведених радова у 2020. години, вредност изведених радова у другом кварталу 2021. године смањена је за 15,2%, посматрано у сталним ценама.

Посматрано по регионима, у првој половини 2021. године, највише дозвола издато је у Региону Војводине (4.448), следи Регион Шумадије и Западне Србије (4.304), затим Регион Јужне и Источне Србије (1.811), док је најмањи број издатих дозвола забележен у Београдском региону (1400).

Удео издатих грађевинских дозвола по регионима, I-VI 2021. године (%)



У првом полугодшту 2021. године, у АП Војводини је издато 4.448 грађевинских дозвола, што је за 37,6% више него у истом периоду претходне године. Од укупног броја издатих дозвола у посматраном периоду, 81,5% дозвола се односи на зграде, а 18,5% на остале грађевине. Ако се посматрају само зграде, 73,5% дозвола издато је за стамбене зграде, а 26,5% за нестамбене зграде, док се код осталих грађевина највећи део издатих дозвола односи на цевоводе, комуникационе и електричне водове (69,8%).

Број издатих грађевинских дозвола за зграде и остале грађевине у АП Војводини, 2017 - I-VI 2021. године

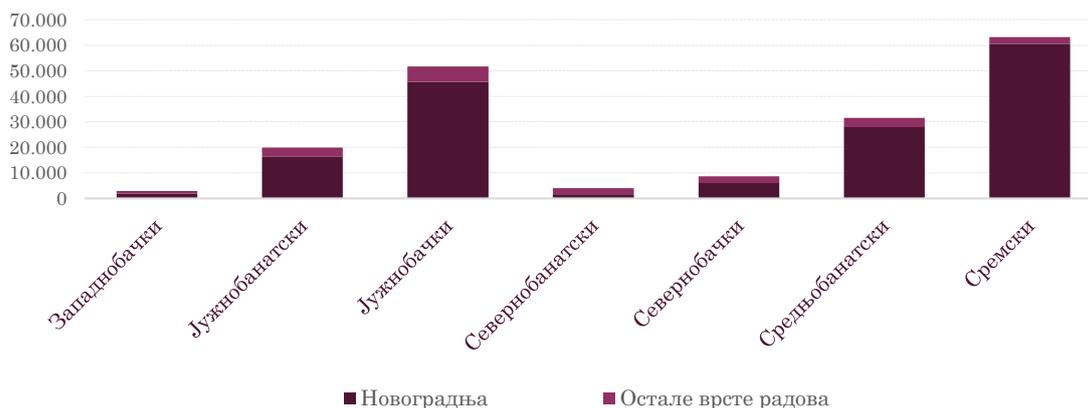


Према дозволама издатим у периоду јануар - јун 2021. године у АП Војводини, пријављена је изградња 5.303 станова (за 33,7% више него у истом периоду претходне године), с просечном површином од 77,70 m². Од укупног броја станова у стамбеним зградама новоградње, 12,3% станова биће грађено у зградама са једним станом, с просечном површином од 146,65 m², а 85,7% станова биће грађено у зградама са три и више станова, и њихова просечна површина биће знатно мања и износиће 67,30 m².



Предвиђена вредност радова новоградње у првој половини 2021. године у АП Војводини износи 88,0% од укупно предвиђене вредности радова у Војводини. Посматрано према управним окрузима АП Војводине, највећа грађевинска активност очекује се у Сремском округу (34,7%) и Јужнобачком округу (28,4%), затим у Средњобанатском (17,4%) и Јужнобанатском округу (11,0%), док учешћа преостала три округа износе мање од 5,0%.

Предвиђена вредност радова према окрузима АП Војводине и врсти радова у периоду јануара-јун 2021. године (у млн. РСД)





VI. ПРОМЕТ РОБЕ У ТРГОВИНИ НА МАЛО



Промет робе у трговини на мало у Војводини у првих шест месеци 2021. године у односу на исти период прошле године забележио је повећање од 15,1% у текућим ценама, односно 12,8% у сталним ценама.



У јуну 2021. године у односу на исти месец претходне године остварен је раст промета од 16,0% у текућим ценама, а 10,8% у сталним ценама. У односу на претходни месец текуће године, промет робе у трговини на мало у АП Војводини је повећан за 3,5% у текућим, односно 3,0% у сталним ценама.



У односу на просечан ниво промета у трговини на мало у АП Војводини у 2020. години, у јуну 2021. је забележен раст промета од 18,2% у текућим ценама, односно 16,1% у сталним ценама.



На унутрашњем тржишту Републике Србије у првих шест месеци 2021. године у односу на исти период претходне године, забележено је повећање промета у групи Храна, пиће и дуван за 10,2% у текућим, односно 8,3% у сталним ценама, у групи Непрехранбени производи, осим моторних горива за 15,3% у текућим ценама, односно 13,5% у сталним ценама, док је у групи Моторних горива највише повећан за 22,7% у текућим ценама, односно 16,3% у сталним ценама.



Високофреквентни индикатори указују на **постепен опоравак услужног сектора, који је претрпео највеће негативне последице пандемије коронавируса.**

У 2020. години у поређењу са 2019. годином, промет робе у трговини на мало у Републици Србији био је већи за 3,9% у текућим ценама, односно 4,3% у сталним ценама, док је у АП Војводини тај раст износио 3,1% у текућим ценама, односно 3,2% у сталним ценама.

У првих шест месеци 2021. године, у поређењу са истим периодом претходне године, промет робе у трговини на мало у Републици Србији већи је у текућим ценама за 14,2%, а у сталним ценама за 11,6%. **У АП Војводини забележен је раст од 14,1% у текућим ценама, односно 12,8% у сталним ценама.**

Промет робе у трговини на мало у Републици Србији у јуну 2021. године у односу на јун 2020. године већи је у текућим ценама за 11,3%, а у сталним ценама за 5,8%. **У Војводини је забележен раст промета у трговини на мало од 16,0% у текућим ценама, односно 10,8% у сталним ценама у јуну 2021. у односу на јун претходне године.**

У јуну 2021. године у односу на претходни месец промет у трговини на мало у Републици Србији већи је за 3,7% у текућим ценама, односно 3,5% у сталним ценама, а у АП Војводини је већи за 3,5% у текућим ценама, односно за 3,0% у сталним ценама.

У односу на просечан ниво промета робе у трговини на мало у 2020. години, у прва два месеца 2021. је бележен сезонски очекиван пад у трговини на мало, како у текућим тако и у сталним ценама. Од марта се бележи раст промета у трговини на мало у односу на просек претходне године, који је у јуну 2021. године износио 18,7% у Републици Србији у текућим ценама, односно 13,6% у сталним ценама, а у АП Војводини 18,6% у текућим ценама, односно 13,6% у сталним ценама.

Промет робе у трговини на мало АП Војводине, месечни индекси (Ø2020=100)

	Јун 2020.	Јул	Авг.	Септ.	Окт.	Нов.	Дец.	Јан. 2021.	Феб.	Март.	Апр.	Мај	Јун
Текуће цене	102,3	105,0	106,5	105,6	111,3	102,7	112,2	93,1	91,7	103,7	114,9	114,6	118,6
Сталне цене	102,9	105,1	106,8	105,9	111,6	103,1	112,5	93,3	91,1	102,1	111,6	110,3	113,6

Индекси промета у трговини на мало у АП Војводина (Ø2020=100)





Посматрано по робним групама, на унутрашњем тржишту Републике Србије у првих шест месеци 2021. године, у односу на исти период претходне године, забележено је повећање промета у свим групама, и то у групи Храна, пиће и дуван за 10,2% у текућим, односно 8,3% у сталним ценама, у групи Непрехранбени производи, осим моторних горива за 15,3% у текућим ценама, односно 13,5% у сталним ценама, а у групи Моторна горива је забележено највеће повећање промета од 22,7% у текућим ценама, односно 16,3% у сталним ценама.

Очекује се да ће успешан процес вакцинације и очекивано поправљање епидемиолошке ситуације у наредном периоду у знатној мери одредити раст активности у услужним секторима, за који се процењује да ће на нивоу године износити око 6%.



VII. ТУРИЗАМ И УГОСТИТЕЉСТВО



У првих шест месеци 2021. године, укупан број долазака туриста у Војводини повећан је за 47,4%, а укупан број ноћења за 54,4% у односу на исти период прошле године.



У укупном броју долазака туриста 74,1% су били домаћи, а 25,9% страни туристи, док су у укупном броју ноћења 71,7% била ноћења домаћих, а 28,3% ноћења страних туриста.



Домаћи туристи су забележили раст броја долазака за 59,3% и раст остварених ноћења за 52,1% мг, а страни туристи су забележили повећан број долазака за 21,4% и ноћења за 60,5% мг.



Највећи раст броја долазака и ноћења туриста у посматраном периоду у односу на исти период претходне године забележен је у Граду Новом Саду и Бањи Врдник.

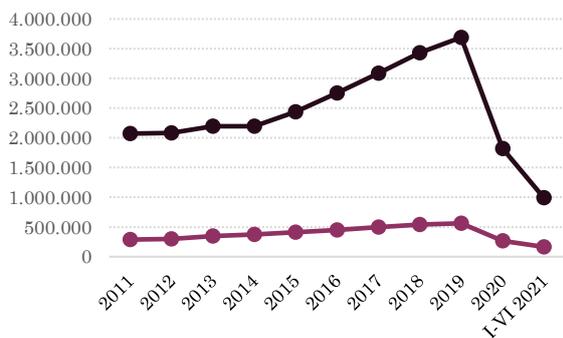


У првих пет месеца 2021. године девизни прилив од туризма у Републици Србији износио је 489 млн евра и већи је за 29,0% од девизног прилива у истом периоду прошле године.



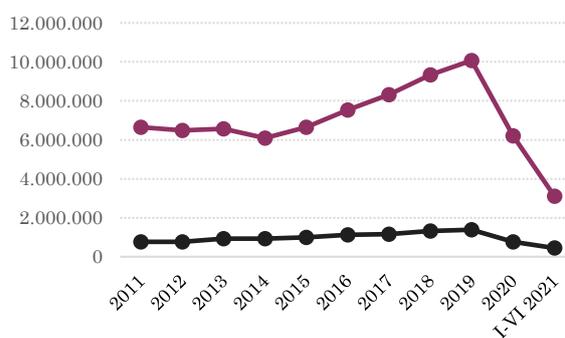
Српски туристички сектор бележио је снажан раст у периоду од 2014. до 2019. године, током којег је дошло до значајног реструктурирања домаћих и страних туриста (снажан тренд раста у броју долазака страних туриста, у 2019. години учешће страних туриста у укупним доласцима чак 50,4%). Тренд раста наставио се и 2019. године, током које је остварено рекордних 10.073.299 ноћења, а девизни прилив од туризма износио је 1,4 милијарди евра. Очекиван тренд раста прекинуло је ширење глобалне пандемије почетком 2020. године, која је услед ограничавања кретања и затварања граница највише штете нанела туризму и угоститељству. Током пандемијске године и прве половине 2021. године дошло је до поновног реструктурирања домаћих и страних туриста. Забележени трендови показују да се чак 75,5% укупног туристичког кретања у 2020. години приписује домаћим туристима. Повећање броја ноћења домаћих туриста резултат је одрицања домаћих туриста од интернационалних путовања, домаћи туристи одлучују свој одмор да проводе у Србији на основу безбедносних критеријума, што је дало на значају и повећању посећености секундарних и руралних дестинација.

Доласци туриста у Републику Србију и АП Војводину, 2011- I-VI 2021.



—●— Република Србија —●— Војводина

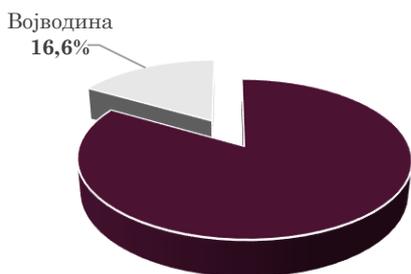
Ноћења туриста у Републици Србији и АП Војводини, 2011- I-VI 2021.



—●— Република Србија —●— Војводина

Према подацима Републичког завода за статистику, **укупан број туристичких долазака у Републици Србији је у периоду јануар-јун 2021. године износио 988.976**, што је **за 26,7% више у односу на исти период 2020. године**, али **за 40,1% мање него у истом периоду преткризне 2019. године** која је била једна од најуспешнијих година у сектору туризма (пад у броју долазака домаћих туриста од 19,1% и пад у броју долазака страних туриста од чак 65,1%).

Доласци туриста у Републику Србију, I-VI 2021.

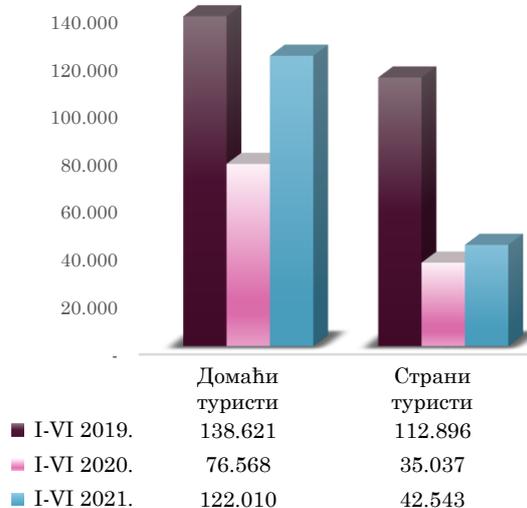


Остварен број туристичких долазака у Војводину у периоду јануар - јун 2021. године чинио је **16,6% укупног броја долазака туриста у Републику Србију** у истом периоду. Домаћи туристи у Војводини су чинили **16,8% укупних долазака домаћих туриста у Републику Србију**, а страни **16,1% укупних долазака страних туриста у Републику Србију** у истом периоду.



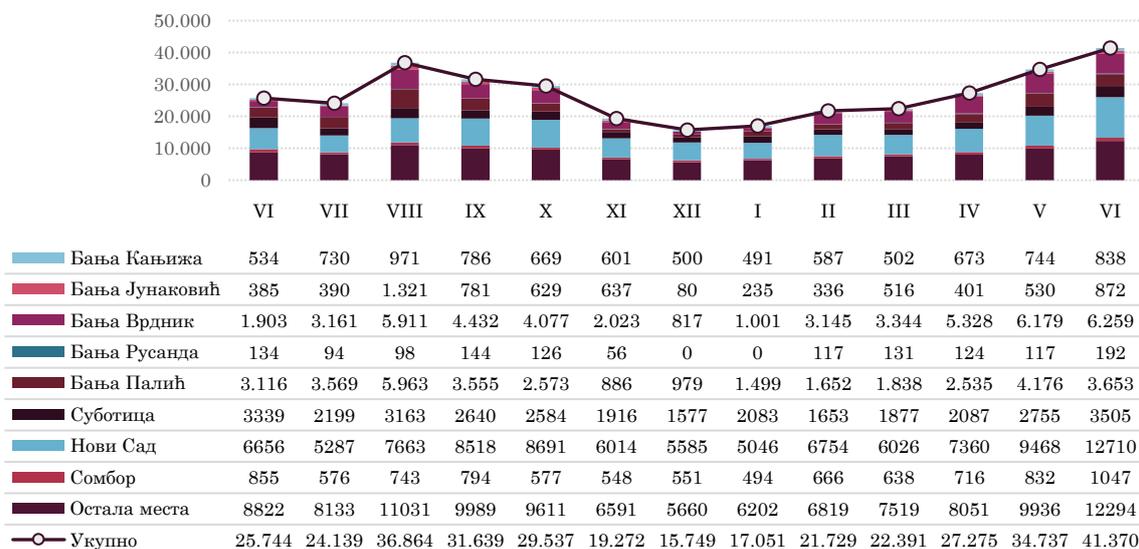
У Војводини је у периоду јануар - јун 2021. године укупан број долазака туриста износио 164.553, што је за 47,4% више него у истом периоду 2020. године, а за 34,6% мање у поређењу са истим периодом преткризне 2019. године. Број долазака домаћих туриста је у првих шест месеци 2021. износио 122.010 и за 59,3% је већи него у истом периоду прошле године, али за 12,0% мањи него у истом периоду 2019, док је број страних туриста износио 42.543, за 21,4% више него у истом периоду прошле године, али за чак 62,3% мање него у истом периоду 2019. Од укупног броја долазака туриста у Војводину у периоду јануар-јун 2021, 74,2% су били домаћи, а 25,8% страни туристи.

Доласци туриста у Војводину, јануар-јун 2019, 2020. 2021.



Само у јуну 2021. године укупан број долазака туриста у Војводину је износио 41.370 и у односу на исти месец прошле године већи је за 15.626 долазака или чак 60,7% (у јуну 2020. године је бележено 25.744 туристичких долазака). У јуну 2021. у свим одабраним туристичким местима Војводине забележен је раст броја долазака у односу на јун прошле године, а највећи раст забележен је у Новом Саду (за 6.054) и Бањи Врдник (за 4.356). Врдник је препознат као атрактивна туристичка дестинација због изузетне геолокације, развијеног бањског туризма и богатог културно историјског наслеђа, те је забележио већи број долазака у јуну ове године и у односу на јун преткризне 2019. године, за 4.189 долазака или 202%. Остале туристичке дестинације су достигле или премашиле забележен број туристичких долазака из преткризне 2019. године, осим Суботице и Новог Сада у којима је мањи број долазака за 30,3% и 36,9% респективно у односу на јун 2019.

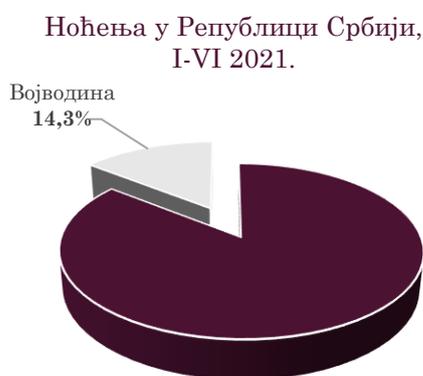
Доласци туриста по изабраним туристичким местима у Војводини, I 2020 - VI 2021.





Мерено бројем ноћења туриста, туризам у Србији је најпре пролазио кроз фазу раста промета у периоду 2005-2008. године, да би 2009. године уследила фаза контракције, а од 2011. до 2013. је уследио период стагнације, у коме се просечан број ноћења туриста задржао на око 6,6 милиона годишње. У 2014. години, због временских непогода у мају, туристички промет је поново доживео снажну контракцију, међутим упркос неповољним временским приликама, 2014. је година која је обележила почетак експанзивног раста туристичке активности у Србији, који је трајао све до марта 2020. године, када као последица пандемије изазване коронавирусом, долази до забране летова, отказивања резервације смештаја и општег пада делатности туристичког сектора.

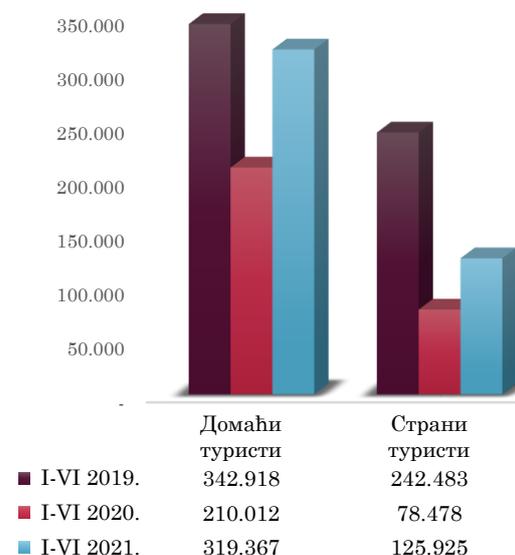
У првих шест месеци 2021. године, у Републици Србији је евидентирано укупно **3.106.974 ноћења**, што је за **22,5% више у односу на исти период 2020. године**, а за **31,5% мање у поређењу са истим периодом преткризне 2019. године** (пад у броју ноћења домаћих туриста 18,5% и пад у броју ноћења страних туриста од чак 53,5%). Од укупног броја ноћења у периоду јануар - јун 2021, 74,7% су била ноћења домаћих, а 25,3% ноћења страних туриста.



Регистровани број ноћења туриста у Војводини у периоду јануар - јун 2021. године чини **14,3% укупног броја регистрованих ноћења туриста у Републици Србији** у истом периоду. Ноћења домаћих туриста у Војводини су чинила 13,8% укупних ноћења домаћих туриста у Републици Србији, а ноћења страних туриста 16,0% укупних ноћења страних туриста у Републици Србији у истом периоду.

Укупан број регистрованих ноћења туриста у Војводини у првих шест месеци 2021. године износи 445.292 и већи је за 54,4% у односу на исти период претходне године, за 23,9% мањи него у истом периоду преткризне 2019. године. Број ноћења домаћих туриста повећан је за 52,1% у односу на период јануар-јун 2020, али је за 6,9% мањи него у истом периоду 2019, а број ноћења страних туриста порастао је за **60,5%** у односу на период јануар - јун 2020. године, али је и даље мањи него у истом периоду 2019. и то за 48,1%. Од укупног броја ноћења у АП Војводини у посматраном периоду, 71,7% су била ноћења домаћих, а 28,3% ноћења страних туриста. Очекује се да, сулед још увек отежаног међународног саобраћаја, и у наредном периоду највећи део туристичке активности буде остварен од стране домаћих туриста.

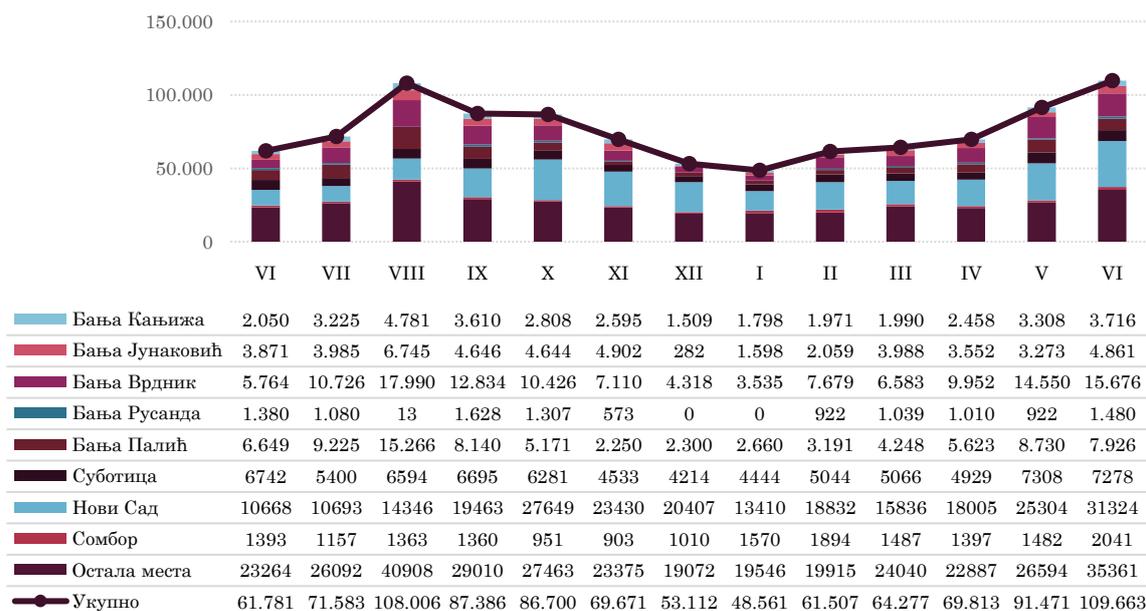
Ноћења туриста у Војводини,
јануар-јун 2019, 2020. и 2021.





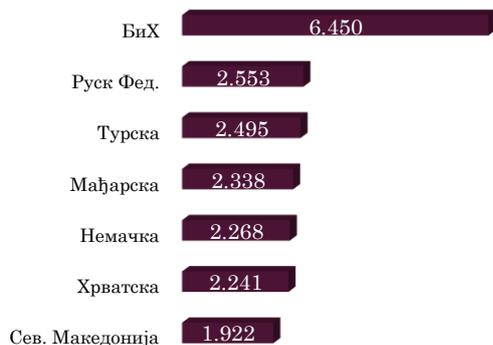
Само у јуну 2021, укупан број ноћења туриста у Војводини износио је 109.663 и у односу на исти месец претходне године већи је за 47.882 ноћења или 77,5% (у јуну 2020. бележено је 61.781 ноћење), а у односу на јун преткризне године мањи за 17.829 или 14%. У свим одабраним туристичким местима Војводине забележен је раст броја ноћења, а највећи раст забележен је у Новом Саду (за 20.656 ноћења више него у јуну 2020) и Бањи Врдник (за 9.912 више него у јуну 2020). Бања Врдник је у јуну ове године забележила већи број ноћења и него у јуну преткризне 2019. године, док Нови Сад није достигао бележен број ноћења у јуну преткризне 2019. године (у јуну ове године је регистровано 5.880 ноћења мање).

Ноћења туриста по изабраним туристичким местима у Војводини,
I 2020 - VI 2021.

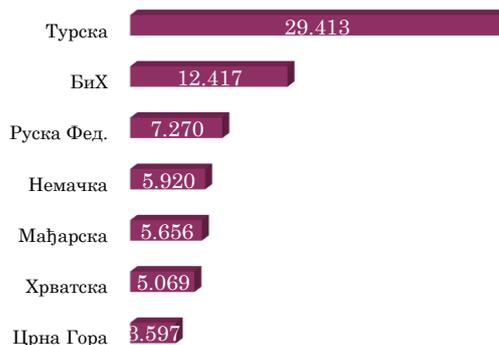


У првих шест месеци 2021. године, **највећи број долазака страних туриста у Војводину забележили су туристи из Босне и Херцеговине (6.450 долазака или 3,9% укупних долазака), а највећи број ноћења остварили су посетиоци из Турске (29.413 или 6,6%)**. Из групе ваневропских земаља, у истом периоду, највећи број долазака у Војводину је забележен из **Сједињених Америчких Држава (608)**, а највећи број ноћења од стране туриста из **Кине (4.290)**.

Доласци страних туриста у Војводину према земљама из којих долазе, I-VI 2021.



Ноћења страних туриста у Војводини према земљама из којих долазе, I-VI 2021.





На нивоу Републике Србије, **најфреквентније посећивана места у периоду јануар-јун 2021. године, изражено и бројем долазака и бројем ноћења туриста, била су планинска места**, са 262.764 остварених долазака и 898.721 ноћења, што представља 26,6% укупних броја долазака, односно 28,9% укупног броја ноћења у Републици Србији у истом периоду. У највећим центрима планинског туризма, на Копаонику и Златибору, остварено је **564.466** ноћења. При томе је, у односу на период јануар-јун 2020. године, на Копаонику регистровано за 5,0% мање, а на Златибору за 5,7% више ноћења, док је у односу на исти период преткризне 2019. године на Копаонику било за 27,8% мање ноћења, а на Златибору за 28,3% мање. Посетиоци планина већином су били домаћи туристи (**89,2%** од укупног броја ноћења).

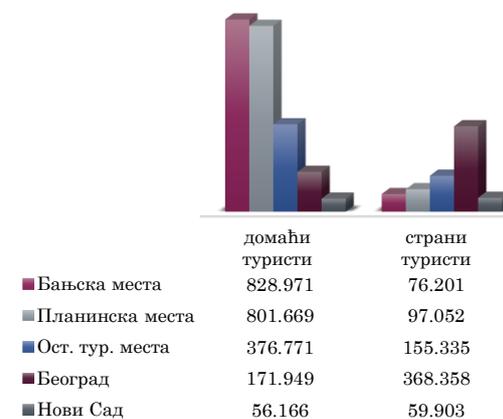
Незнатан пад броја долазака од свега 7,7% забележен је у бањским местима захваљујући чињеници да су туристи наставили путовања у оквиру земље (у првих шест месеци 2021. у односу на исти период 2019. раст у броју долазака забележен је у Нишкој бањи, од 78,4%). Посматрано по категорији туристичких места можемо закључити да се бањски туризам најбрже опоравио. На стимулацију домаћег туристичког промета велики утицај имала је и акција поделе 150.000 ваучера за субвенционисани одмор у Србији, која се претходних пет година показала као једна од најисплативијих и најпопуларнијих субвенција у привреди.

У првих шест месеци 2021. у Београду је остварено 49,7% ноћења од укупног броја ноћења страних туриста (пад од 6,8% у односу на 2019. годину). Београд је и даље најинтересантнија и најзначајнија ситибрејк дестинација за странце у Србији, због лаке доступности, садржаја које нуди, али и недовољне промоције осталих дестинација на страном тржишту.

Доласци туриста у РС по изабраним туристичким местима, I-VI 2021.



Ноћења туриста у РС по изабраним туристичким местима, I-VI 2021.

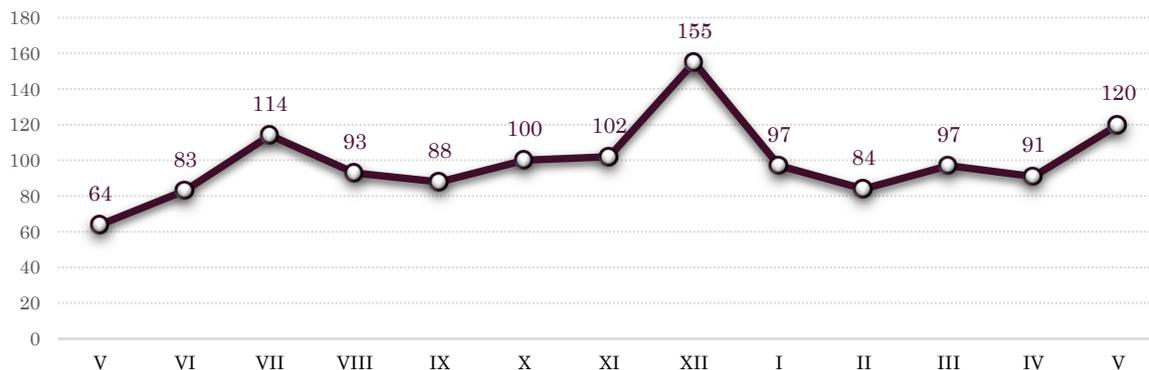


У првих пет месеци 2021. године, укупан **девизни прилив од туризма у Републици Србији износио је 489 милиона евра и већи је за 110 милиона евра или 29,0%** у односу на девизни прилив у периоду јануар - мај 2020. године, док је **девизни одлив од туризма у Републици Србији у периоду јануар - мај 2021. године износио 321 милиона евра и мањи је за 75 милион евра или 18,9%** у односу на девизни одлив у истом периоду 2020. године.



ПРИВРЕДНА КОМОРА ВОЈВОДИНЕ

Девизни прилив од туризма у Републици Србији по месецима,
V 2020 - V 2021. (у млн евра)



У периоду јануар - јун 2021. године у односу на исти период претходне године, цене угоститељских услуга у АП Војводини порасле су за 1,3%. Највећи раст су забележиле цене безалкохолних пића (2,5%), док су цене преноћишта смањене за незнатних 0,3%. Цене алкохолних пића су порасле за 1,5%, а цене хране за 1,3%.

Индекси цена угоститељских услуга у Војводини у јуну 2021. године

	Република Србија			Војводина		
	$\frac{VI\ 2021}{V\ 2021}$	$\frac{VI\ 2021}{VI\ 2020}$	$\frac{I - VI\ 2021}{I - VI\ 2020}$	$\frac{VI\ 2021}{V\ 2021}$	$\frac{VI\ 2021}{VI\ 2020}$	$\frac{I - VI\ 2021}{I - VI\ 2020}$
Укупно	100,7	101,8	101,7	100,4	102,2	101,3
Храна	100,5	101,2	101,6	100,4	102,5	101,3
Алкохолна пића	100,9	102,5	101,5	100,4	102,3	101,5
Безалкохолна пића	100,8	101,6	101,4	100,4	103,2	102,5
Преноћишта	101,3	103,4	102,7	100,0	99,0	99,7



VIII. СПОЉНОТРГОВИНСКА РОБНА РАЗМЕНА



У првих шест месеци 2021. године, укупна спољнотрговинска робна размена АП Војводине остварена је у вредности од 7,3 млрд евра, што је 25,1% више од спољнотрговинске робне размене остварене у истом периоду претходне године.



Извоз је остварен у вредности од 3,63 млрд евра (за 29,0% више у односу на извоз у истом периоду претходне године), а увоз у вредности од 3,65 млрд евра (за 21,4% више од увоза оствареног у истом периоду претходне године).



Прерађивачка индустрија је сектор са доминантним учешћем како у извозу (87,5%), тако и у увозу (69,9%) АП Војводине у првој половини текуће године.



Водећи извозни производ АП Војводине у периоду јануар - јун 2021. године је Кукуруз, осим семенског (6,0%), а увозни Нафта и уља од битуменозних минерала, сирова (9,9%).



Најзначајнији спољнотрговински партнер АП Војводине у првој половини 2021. године је Немачка, како у извозу (13,7%) тако и у увозу (16,7%).



VIII.1. Спољнотрговинска робна размена Републике Србије

Укупна вредност спољнотрговинске робне размене Републике Србије у првих шест месеци 2021. године износила је 23 млрд евра, што је за 24,1 % више од спољнотрговинске робне размене остварене у истом периоду претходне године.

Извоз је реализован у вредности од 10,1 млрд евра, што је за 28,5% више у односу на извоз у истом периоду претходне године, док је увоз реализован у вредности од 13,0 млрд евра, за 21,0% више од увоза оствареног у истом периоду 2020. године.

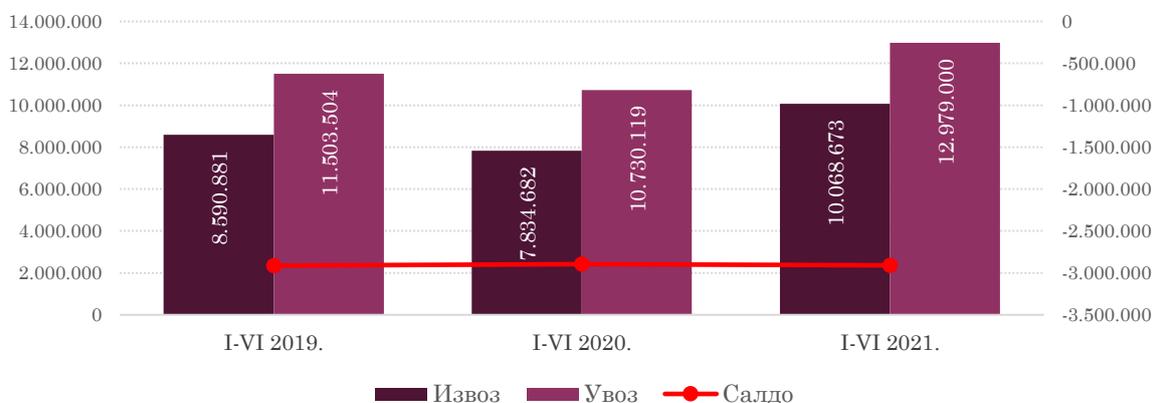
Из спољнотрговинске робне размене Републике Србије забележен је **спољнотрговински дефицит у вредности од 2,9 млрд евра, што је за 0,5% више од дефицита оствареног у истом периоду претходне године.**

Спољнотрговинска робна размена Републике Србије, јануар - јун 2021. године

*у 000 евра

Период/ Година	Извоз	Индекс	Увоз	Индекс	Укупно	Индекс	Салдо
I-VI 2021.	10.068.673	128,5	12.979.000	121,0	23.047.673	124,1	-2.910.327
I-VI 2020.	7.834.682	91,2	10.730.119	93,3	18.564.801	92,4	-2.895.437
2020.	17.051.934	97,2	22.957.138	96,2	40.009.072	96,6	-5.905.204
2019.	17.536.367	107,7	23.875.267	108,9	41.411.634	108,4	-6.338.900

Спољнотрговинска робна размена Републике Србије,
I-VI 2019 - I-VI 2021. (у хиљадама евра)



Вредност извоза је повећана више него вредност увоза, те је и покривеност увоза извозом у Републици Србији повећана са 73,0% колика је била у првој половини 2020. године, на 77,6% у првој половини текуће 2021. године.

Посматрано по регионима Републике Србије, **Војводина је на првом месту у извозу Републике Србије (36,1%), односно на другом месту по учешћу у укупном увозу Републике Србије у првих шест месеци 2021. године (28,1%), одмах након Београдског региона (46,1%).**



Извоз и увоз Републике Србије по регионима, I-VI 2021. године
(учешће %)



Прерађивачка индустрија је водећи сектор делатности, како у извозу (89,2%), тако и у увозу (79,1%) Републике Србије за период јануар - јун 2021. године. На другом месту у извозу је сектор Пољопривреда, шумарство и рибарство (6,9%), а у увозу сектор Некласификовано по КД (11,0%).

Најзаступљенији производ у извозу Републике Србије у првом полугодишту 2021. године, вредносно посматрано, су **Сетови проводника за паљење, остали сетови за возила (6,2%)**, који је забележио повећање од 46,0% у односу на исти период претходне године, док најзначајније учешће у увозу има **Неразврстана роба по ЦТ-роба на складиштењу³ (8,5%)**, уз раст увоза од 21,1% мг.

Најзаступљенији производи у извозу Републике Србије, јануар - јун 2021. године

Назив производа	2020.			I-VI 2021.		
	Вредност (у 000 евра)	Учешће	Индекс 2020 2019	Вредност (у 000 евра)	Учешће	Индекс I – VI 2021 I – VI 2020
УКУПНО	6.804 врста производа			6.301 врста производа		
Сетови проводника за паљење, остали сетови за возила	1.011.490	5,9%	91,2	623.138	6,2%	146,0
Кукуруз, осим семенског	543.016	3,2%	120,1	298.920	3,0%	112,4
Гуме спољне пнеуматске, нове за путничке аутомобиле	432.218	2,5%	88,4	234.007	2,3%	123,1

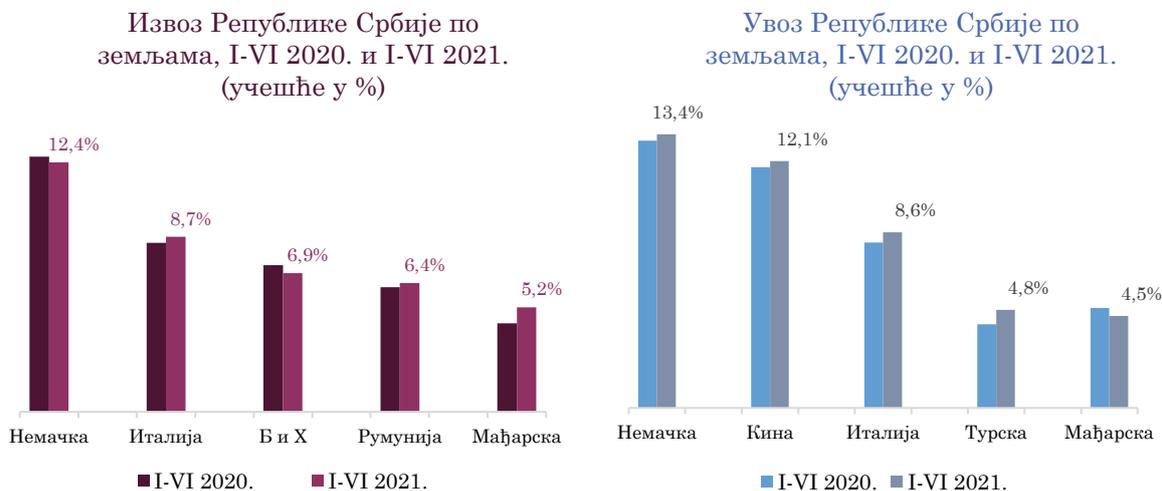
Најзаступљенији производи у увозу Републике Србије, јануар - јун 2021. године

Назив производа	2020.			I-VI 2021.		
	Вредност (у 000 евра)	Учешће	Индекс 2020 2019	Вредност (у 000 евра)	Учешће	Индекс I – VI 2021 I – VI 2020
УКУПНО	8.119 врста производа			7.836 врста производа		
Неразврстана роба по ЦТ-роба на складиштењу	2.100.894	9,2%	107,1	1.100.971	8,5%	121,1
Нафта и уља од битуменозних минерала, сирова	732.483	3,2%	72,2	359.972	2,8%	103,5
Остали лекови, за малопродају	833.909	3,6%	137,1	352.946	2,7%	98,6

³ На основу Методологије статистике спољне трговине која врши обраду по општем систему трговине, **појам Неразврстана роба по ЦТ** обухвата следеће: војна роба, роба у складиштењу и роба у слободној зони за коју још није одређена царинска тарифа и делови за моторна возила и делови за авионе који се увозе или извозе уз основно средство.



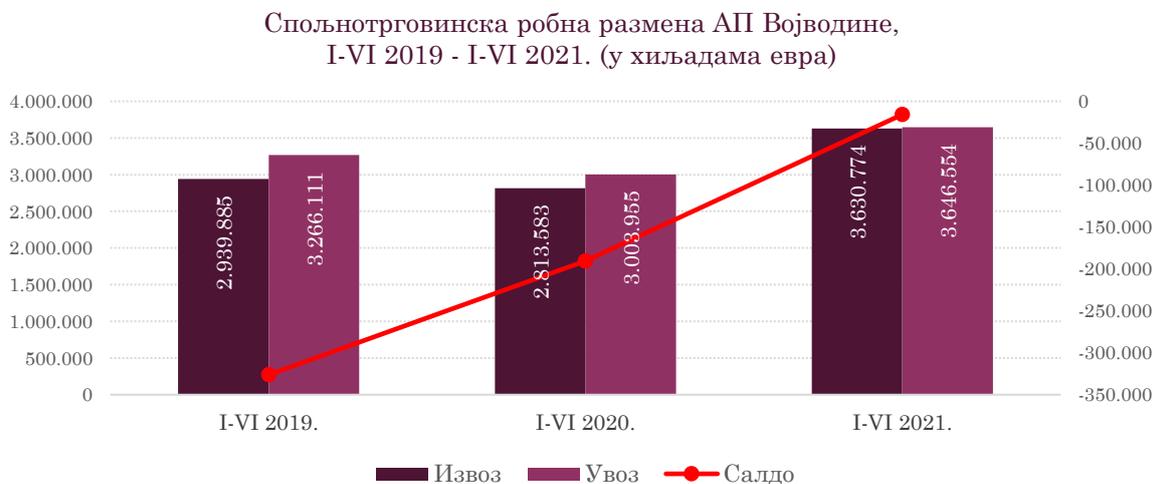
Република Србија је у периоду јануар - јун 2021. године забележила робни извоз у 159 различитих земаља, односно увоз из 172 земље. **Најзначајније извозно тржиште је, традиционално, Немачка (12,4%), а увозно Немачка (13,4%) и Кина (12,1%).** Извоз у првих пет земаља чини 39,8% укупног извоза Републике Србије, а увоз из првих пет земаља чини 43,3% укупног увоза Републике Србије у првих шест месеци 2021. године.



VIII.2. Спољнотрговинска робна размена АП Војводине

У првој половини 2021. године, **укупна спољнотрговинска робна размена АП Војводине** остварена је у вредности од **7,2 млрд евра**, што је **25,1% више** од спољнотрговинске робне размене остварене у истом периоду претходне године, а за **17,3% више** у односу на посматрани период 2019. године.

Извоз је остварен у вредности од 3,6 млрд евра, што је за **29,0% више** у односу на извоз у истом периоду претходне године, а за 23,5% више у поређењу са првим полугодиштем 2019. године. **Увоз** је реализован, такође, у вредности од 3,6 млрд евра, и **за 21,4% је виши** од увоза оствареног у истом периоду 2020. године односно за 11,6% виши од увоза у првих шест месеци 2019. године.





ПРИВРЕДНА КОМОРА ВОЈВОДИНЕ

Из спољнотрговинске робне размене АП Војводине је у првих шест месеци 2021. године забележен **спољнотрговински дефицит у вредности од 15,8 млн евра**, за разлику од истог периода претходне године када се бележио дефицит у вредности од 190,4 млн евра и **истог периода 2019. године када је дефицит износио 326,2 млн евра**.

Спољнотрговинска робна размена АП Војводине, јануар - јун 2021. године

*у 000 евра

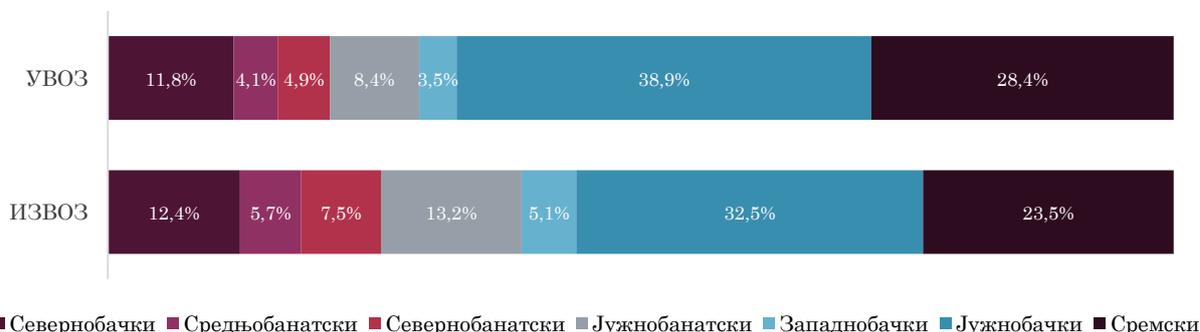
Период/ Година	Извоз	Индекс	Увоз	Индекс	Укупно	Индекс	Салдо
I-VI 2021.	3.630.774	129,0	3.646.554	121,4	7.277.328	125,1	-15.781
I-VI 2020.	2.813.583	95,7	3.003.955	92,0	5.817.539	93,7	-190.372
2020.	6.082.652	99,0	6.363.380	92,9	12.446.032	95,8	-280.727
2019.	6.144.985	108,7	6.851.524	106,2	12.996.509	107,4	-706.539

У првих шест месеци 2021. године, **спољнотрговинска робна размена АП Војводине чинила је 31,6% укупне спољнотрговинске робне размене Републике Србије** у истом периоду, при чему је војвођански извоз чинио 36,1% укупног извоза Републике, а увоз 28,1% укупног увоза Републике у истом периоду.

Услед већег повећања извоза него увоза, покривеност увоза извозом у АП Војводини је повећана са 93,7% колика је била у периоду јануар - јун 2020, на 99,6% у истом периоду текуће године.

Посматрано по управним окрузима АП Војводине у првој половини 2021. године, **доминантно учешће у спољнотрговинској робној размени АП Војводине има Јужнобачки округ (32,5% у извозу и 38,9% у увозу)**. На другом месту се налази Сремски округ, са учешћем од 23,5% у извозу, односно 28,4% у увозу. На трећем месту је Севернобачки округ са учешћем од 12,4% у извозу и 11,8% у увозу АП Војводине. Остали окрузи бележе мање учешће у укупном извозу и увозу АП Војводине у првих шест месеци 2021. године.

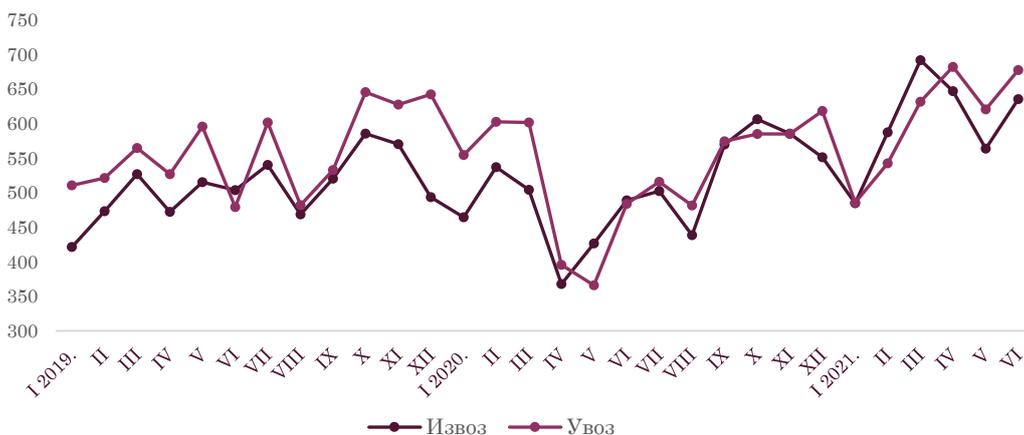
Извоз и увоз АП Војводине по окрузима, јануар - јун 2021. године
(учешће %)



Након пада у априлу и мају претходне године и застоја током целе 2020. године, изазваног ширењем пандемије коронавируса, може се рећи да се **спољнотрговинска робна размена АП Војводине вратила на претходну путању раста и надмашила размену која је остварена у истом периоду 2019. године**.



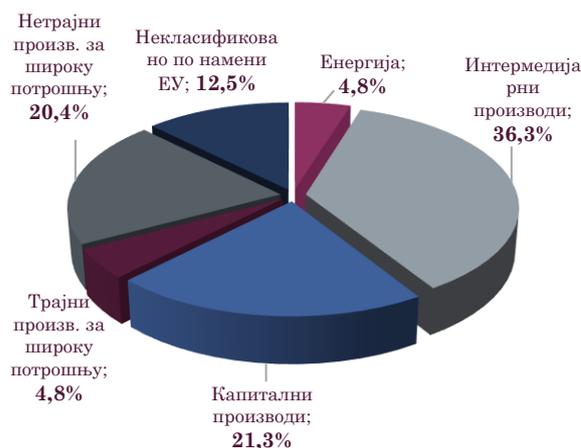
Кретање извоза и увоза АП Војводине по месецима,
I 2019 - VI 2021. године (у млн евра)



Спољнотрговинска робна размена АП Војводине, по економској намени Европске уније⁴

У структури извоза АП Војводине у првих шест месеци 2021. године, доминантно место традиционално има извоз Интермедијарних производа (36,3% укупног војвођанског извоза у истом периоду). На другом месту је извоз Капиталних производа, са учешћем од 21,3%. Приближно исто учешће (20,4%) има извоз Нетрајних производа за широку потрошњу. На четвртном месту се налази извоз групе Некласификовано по намени ЕУ, са учешћем од 12,5%. Преостале две групе производа по економској намени ЕУ имају појединачно учешће мање од по 5,0% у укупном извозу АП Војводине у посматраном периоду.

Структура извоза АП Војводине по економској намени ЕУ, I-VI 2021.



У односу на извоз у првој половини претходне године, у првој половини 2021. године је највише повећан извоз групе Енергија (за 52,8%) и Интермедијарни производи (за 48,6%).

Више од половине извоза Енергената и Некласификовано по намени ЕУ Републике Србије у првих шест месеци 2021. години припада извозу АП Војводине, и то 66,8% и 54,1% респективно.

⁴ Главне индустријске групације према економској намени: <https://www.stat.gov.rs/media/2635/indnamenaip2010.pdf>



У структури увоза АП Војводине у првих шест месеци 2021. године, доминантно место, као и у извозу, има увоз Интермедијарних производа (38,1%) укупног војвођанског увоза у посматраном периоду. На другом месту је увоз Енергената (17,0%) те увоз Капиталних производа са 16,2% учешћа. Затим следи увоз Некласификовано по намени ЕУ (14,4%) и Нетрајних производа за широку потрошњу (12,9%). Увоз Трајних производа за широку потрошњу учествује са 1,3% у укупном увозу АП Војводине у првој половини 2021. године.

Структура увоза АП Војводине по економској намени ЕУ, I-VI 2021.



Увоз Енергената АП Војводине чинио је 65,8% укупног увоза Енергената Републике Србије у периоду јануар - јун 2021. године. У поређењу са истим периодом претходне године, увоз Енергената АП Војводине је опао, за 4,3%. У односу на исти период претходне године, највише је повећан увоз групе Некласификовано по намени ЕУ (за 51,5%).

Спољнотрговинска робна размена АП Војводине, по Класификацији делатности (КД 2010)

Прерађивачка индустрија и од почетка 2021. године представља доминантан сектор у извозу АП Војводине (87,5% у првих шест месеци, уз повећање извоза за 30,7% у поређењу са истим периодом претходне године). На другом месту је извоз сектора **Пољопривреда, шумарство и рибарство**, чије учешће износи 11,4% и који је забележио међугодишње повећање од 15,9%. Остали сектори имају појединачно учешће мање од по 1% у укупном извозу АП Војводине.

Најзначајнији сектори делатности у извозу АП Војводине, јануар - јун 2021. године

Сектор КД	2020.			I-VI 2021.		
	Вредност (у 000 евра)	Учешће	Индекс 2020 / 2019	Вредност (у 000 евра)	Учешће	Индекс I - VI 2021 / I - VI 2020
Прерађивачка индустрија	5.228.200	86,0%	96,1	3.175.884	87,5%	130,7
Пољопривреда, шумарство и рибарство	791.815	13,0%	125,1	415.140	11,4%	115,9
Снабдевање водом и управљање отп. водама	35.410	0,6%	90,1	27.147	0,7%	199,2

Међугодишње повећање укупног робног извоза АП Војводине у периоду јануар - јун 2021. вођено је повећањем извоза у свим секторима делатности, осим у сектору Информисање и комуникације и Рударство, где је забележен пад извоза од 1,8% и 2,7% респективно.

Како у извозу, тако и у увозу АП Војводине у периоду јануар - јун 2021. године доминантно учешће има сектор **Прерађивачке индустрије (69,9%)**, који је у поређењу са истим периодом претходне године забележио повећање од 24,9%. На другом месту је увоз сектора **Рударство (15,7%)**, који је забележио смањење од 8,1%, а на трећем месту је увоз сектора **Некласификовано по КД (10,7%, раст за 82,4% мг)**.

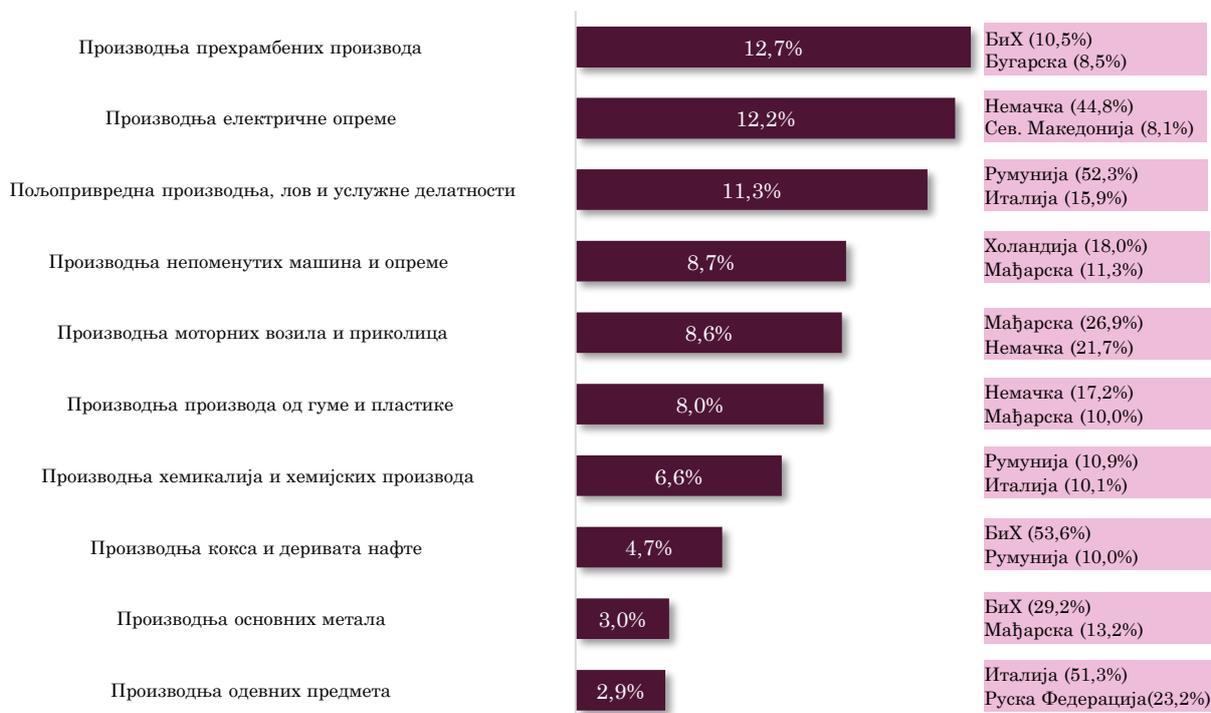


Најзначајнији сектори делатности у увозу АП Војводине, јануар - јун 2021. године

Сектор КД	2020.			I-VI 2021.		
	Вредност (у 000 евра)	Учешће	Индекс 2020 2019	Вредност (у 000 евра)	Учешће	Индекс I – VI 2021 I – VI 2020
Прерађивачка индустрија	4.463.760	70,1%	98,0	2.550.019	69,9%	124,9
Рударство	1.157.157	18,2%	72,5	572.473	15,7%	91,9
Некласификовано по КД	512.948	8,1%	105,5	389.467	10,7%	182,4

Посматрано по областима делатности АП Војводине у првој половини 2021. године, највеће учешће у извозу има **Производња прехранбених производа (12,7%)**, која највише извози у БиХ (10,5%). У увозу АП Војводине у првих шест месеци текуће године доминира увоз области **Експлоатација сирове нафте и природног гаса (15,4%)**, и то највише из Ирака (55,3%).

Десет водећих делатности у извозу АП Војводине, јануар - јун 2021.
(са учешћем од 78,9% у укупном извозу, кумулативно)





Десет водећих делатности у увозу АП Војводине, јануар - јун 2021.
(са учешћем од 79,5% у укупном увозу, кумулативно)



У првих шест месеци 2021. године, из АП Војводине је извезено 4.228 различитих врста производа. Водећи извозни производ АП Војводине у посматраном периоду је **Кукуруз, осим семенског** (учешће 6,0%), који је забележио међугодишње повећање извоза од 14,8% (пре свега услед повећања извоза у Румунију, за 28,4 млн евра мг).

У групи од десет водећих извозних производа АП Војводине, сви су забележили међугодишње повећање извоза, осим Осталих лекова, за малопродају, који су забележили смањење извоза, за 12,9% мг. Значајно међугодишње повећање извоза забележено је код артикла Делови за машине из тарифног броја 8501 и 8502⁵, пре свега услед повећања извоза у Немачку, за 87,7 млн евра мг.

⁵ ЦТ 8501 – Електромотори и електрични генератори (осим генераторских агрегата); ЦТ 8502 – Електрични генераторски агрегати и ротациони конвертори



ПРИВРЕДНА КОМОРА ВОЈВОДИНЕ

Десет најзаступљенијих производа у извозу АП Војводине, јануар - јун 2021. године

Назив производа	2020.			I-VI 2021.		
	Вредност (у 000 евра)	Учешће	Индекс $\frac{2020}{2019}$	Вредност (у 000 евра)	Учешће	Индекс $\frac{I-VI 2021}{I-VI 2020}$
УКУПНО	4.734 врста производа			4.228 врста производа		
Кукуруз, осим семенског	412.664	6,8%	123,3	219.441	6,0%	114,8
Сетови проводника за паљење, ост. сетови за возила	440.433	7,2%	85,3	202.815	5,6%	103,1
Делови за машине из тр. бр. 8501 и 8502, остало	49.192	0,8%	190,4	108.586	3,0%	811,9
Циркулационе пумпе за грејне системе и слично	168.348	2,8%	101,6	87.968	2,4%	121,5
Остали лекови, за малопродају	171.377	2,8%	114,4	72.471	2,0%	87,1
Гасна уља, за остале сврхе, S=<0,001%, без биодизела	94.293	1,6%	68,5	70.713	1,9%	156,6
Пшеница остала, пир и наполица, осим за сетву	67.871	1,1%	171,2	68.810	1,9%	234,5
Делови за седишта, од осталих материјала	96.715	1,6%	91,5	61.847	1,7%	158,8
Делови и прибор за моторна возила(8701-8705 ⁶), остало	86.106	1,4%	82,6	57.445	1,6%	163,7
Генератори наизменичне струје, снаге преко 750кVA	6.608	0,1%	717,1	53.901	1,5%	24.161,3

У првој половини 2021. године у АП Војводину је увезено 6.065 различитих врста производа. Водећи увозни производ била је **Нафта и уља од битуменозних минерала, сирова (9,9%)**, који је забележио међугодишње повећање увоза од 3,5% (услед повећања, у највећој мери, увоза из Ирака за 309,8%).

Значајно међугодишње повећање увоза забележено је код групе производа Неразврстана роба по ЦТ – роба у слободној зони (од 220,1% мт) и Делови за машине из тр. бр. 8501 и 8502, остало (130,8% мт).

У групи од десет водећих увозних производа АП Војводине, сви су забележили међугодишње повећање увоза, осим Гаса, природног у гасовитом стању, који бележи смањење, за 24,3% мт.

Десет најзаступљенијих производа у увозу АП Војводине, јануар - јун 2021. године

Назив производа	2020.			I-VI 2021.		
	Вредност (у 000 евра)	Учешће	Индекс $\frac{2020}{2019}$	Вредност (у 000 евра)	Учешће	Индекс $\frac{I-VI 2021}{I-VI 2020}$
УКУПНО	6.515 врста производа			6.065 врста производа		
Нафта и уља од битуменозних минерала, сирова	732.483	11,5%	72,2	359.972	9,9%	103,5
Гас природни у гасовитом стању	407.002	6,4%	72,6	201.853	5,5%	75,7
Неразврстана роба по ЦТ-роба у слободној зони	182.969	2,9%	110,1	194.755	5,3%	320,1
Неразврстана роба по ЦТ-роба на складиштењу	329.975	5,2%	103,1	194.662	5,3%	127,5

⁶ ЦТ 8701 - Трактори; ЦТ 8702 - Моторна возила за превоз десет или више особа, укључујући возача; ЦТ 8703 - Путнички аутомобили и друга моторна возила конструисана првенствено за превоз лица (осим оних из тарифног броја 8702), укључујући „караван” и „комби” возила и возила за трке; ЦТ 8704 - Моторна возила за превоз робе; ЦТ 8705 - Моторна возила за специјалне сврхе (нпр: возила за превлачење неисправних аутомобила, дизалична возила, ватрогасна возила, возила са уграђеном бетонском мешалицом, возила за чишћење путева, возила за прскање и посипање, возила - покретне радионице, покретне радиолошке јединице), осим оних конструисаних првенствено за превоз путника или робе.



Жица од рафинисаног бакра, попречног пресека>6mm	107.618	1,7%	95,3	97.244	2,7%	206,1
Делови за машине из тр. бр. 8501 и 8502, остало	50.855	0,8%	133,9	45.440	1,2%	230,8
Делови пумпи за течности, за осталу употребу	72.075	1,1%	94,6	37.615	1,0%	119,4
Производи остали, од пластичних маса, остало	59.693	0,9%	95,6	33.131	0,9%	118,3
Делови изолациони, од пластичне масе	51.952	0,8%	78,0	29.752	0,8%	120,4
Остали проводници, напон=<1000V, са конекторима, остали	49.227	0,8%	105,9	27.127	0,7%	116,8

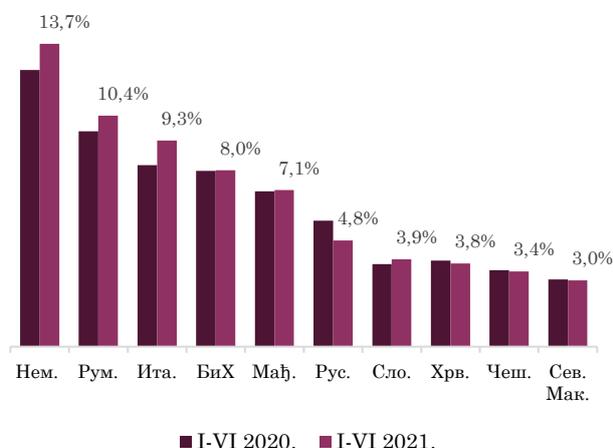
Спољнотрговинска робна размена АП Војводине, по земљама

Извоз АП Војводине се у највећој мери ослања на тражњу Европске уније и региона, те је у **првих шест месеци текуће године највећи део извоза АП Војводине пласиран управо на тржиште ЕУ⁷ (73,4%) и тржиште ЦЕФТА⁸ (14,7%)**. Извоз и ка ЕУ и земљама ЦЕФТА забележио је међугодишњи раст од 35,8% и 24,2%, респективно.

АП Војводина је у првој половини 2021. године забележила извоз у 127 различитих земаља. Извоз у првих десет земаља чини 67,3% укупног извоза АП Војводине у посматраном периоду. Главне дестинације војвођанског извоза у посматраном периоду су Немачка (13,7%), Румунија (10,4%), Италија (9,3%), Босна и Херцеговина (8,0%) и Мађарска (7,1%).



Извоз АПВ по земљама,
у I-VI 2020. и I-VI 2021. (учешће у %)



У периоду јануар - јун 2021. у односу на исти период 2020. године, **извоз АП Војводине је повећан ка свим посматраним земљама из групе водећих десет извозних дестинација**, а највише је повећан у Италију, за 46,4% (пре свега, услед 14 пута већег извоза пшенице у посматраном периоду). Значајније је повећан извоз и у Немачку, за 41,2% (пре свега, услед раста извоза делова за машине из тарифног броја 8501 и 8502 и генератора наизменичне струје, снаге преко 750kVA) и Румунију, за 38,5% (вођен повећањем извоза кукуруза и пшенице).

⁷ Европска унија (ЕУ) има 27 чланица.

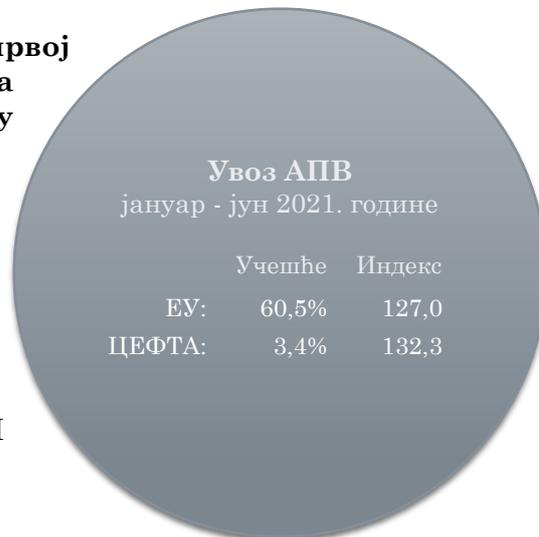
⁸ ЦЕФТА: Босна и Херцеговина, Северна Македонија, Црна Гора, Албанија, Молдавија и Србија.



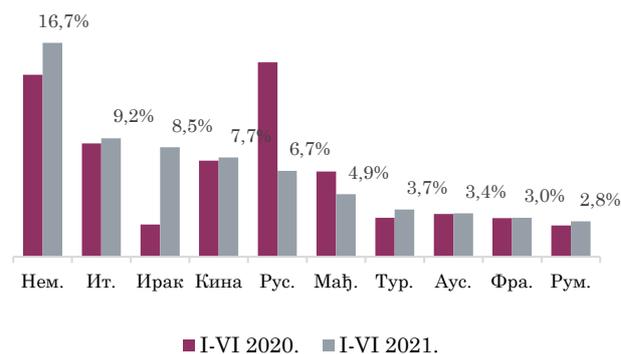
У посматраном периоду, значајније смањење извоза АП Војводине је забележено ка САД (-27,8%) и Турској (-12,5%). На мањи извоз ка САД највише је утицало смањење извоза Душека од пластичне масе (за 30,3 млн евра или 84,6% мг).

Највећи део увоза АП Војводине у првој половини 2021. године потиче из земаља ЕУ (60,5%), уз повећање увоза од 27,0% у односу на исти период претходне године. Увоз из земаља ЦЕФТА (учешће 3,4%) повећан је за 32,3% у односу на исти период претходне године.

АП Војводина је у првом полугодшту 2021. године забележила увоз из 138 различитих земаља. Увоз из првих десет земаља чини 66,6% укупног увоза АП Војводине у посматраном периоду.



Увоз АПВ по земљама,
у I-VI 2020. и I-VI 2021. (учешће у %)



Највећи увоз вредносно се бележи из Немачке (учешће 16,7%), потом Италије (9,2%), Ирака (8,5%), Кине (7,7) и Руске Федерације (6,7%).

Увоз АП Војводине у првом кварталу 2021. у поређењу са истим периодом претходне године, повећан је из свих посматраних земаља из групе првих десет, осим из Мађарске и Руске Федерације, из којих се бележи значајније смањење увоза, од 10,9% и 46,5% респективно.

Драстичном смањењу увоза из Руске Федерације (од 211,8 млн евра или 46,5% мг) највише је допринео изостанак увоза Нафте и уља од битуменозних минерала, сирове (у истом периоду претходне године се бележио увоз у вредности од 210,2 млн евра). С друге стране, приметно је повећање увоза Нафте и уља од битуменозних минерала, сирове из Републике Ирак за 309,8% мг, у вредности од 235,1 млн евра. Последично, Ирак заузима треће место у увозу АП Војводине са учешћем од 8,5%, док се Русија помера са првог на пето место са учешћем од 6,7%.

Смањењу увоза из Мађарске од 10,9% мг. допринело је, пре свега, смањење увоза Гаса природног у гасовитом стању, за 57,5 млн евра или 73,3% у поређењу са увозом у истом периоду претходне године.

Поред поменутог повећања увоза из Ирака, **значајнији пораст увоза је у посматраном периоду забележен и из Турске (за 48,1% мг) и Немачке (за 42,7% мг).** Повећању увоза из Турске је допринео пре свега забележен увоз Аутобуса, бензинских, од 5,8 млн евра и увоз Осталих шипки, од 4,9 млн евра, који се у истом периоду претходне године није бележио. Повећању увоза из Немачке највише допринео повећани увоз Неразврстане робе по ЦТ – робе у слободној зони, за 86,9 млн евра или 491,5% мг.



ПРИВРЕДНА КОМОРА ВОЈВОДИНЕ

Првих десет спољнотрговинских партнера АП Војводине и најзаступљенији извозни/увозни производи, јануар - јун 2021. године

Извозни производ	Учешће	ЗЕМЉА	Учешће	Увозни производ
Делови за машине из тарифног броја 8501 и 8502, остало	18,1%	Немачка 15,2% 	17,2%	Неразврстана роба по ЦТ - роба у слободној зони
Генератори наизменичне струје, снаге преко 750kVA	9,3%		12,3%	Жица од рафинисаног бакра, попречног пресека >6mm
Сетови проводника за паљење, остали сетови за возила	7,6%		3,7%	Неразврстана роба по ЦТ - роба на складиштењу
Кукуруз,осим семенског	11,0%	Италија 9,3% 	5,4%	Неразврстана роба по ЦТ - роба на складиштењу
Пшеница остала, пир и наполица, осим за сетву	6,6%		4,2%	Неразврстана роба по ЦТ - роба у слободној зони
Жица за намотаје, од бакра, лакирана или емајлирана	5,7%		3,9%	Производи остали, пластичних маса, остало
Кукуруз, осим семенског	42,4%	Румунија 6,6% 	9,5%	Неразврстана роба по ЦТ - роба на складиштењу
Пшеница остала, пир и наполица, осим за сетву	10,2%		8,7%	Неразврстана роба по ЦТ-роба у слободној зони
Сетови проводника за паљење, остали сетови за возила	9,7%		6,7%	Остали проводници, остали, за напон до 80V
Сетови проводника за паљење, остали сетови за возила	28,3%	Мађарска 6,0% 	11,8%	Гас природни у гасовитом стању
Цеви и црева, крути, од осталих пластичних маса	6,8%		10,4%	Остали проводници, напон=<1000V, са конекторима, остали
Делови за клипне моторе на паљење помоћу свећице	4,5%		4,3%	Неразврстана роба по ЦТ-роба у слободној зони
Јабукe, свеже, остале	11,4%	Руска Фед. 5,7% 	74,2%	Гас природни у гасовитом стању
Остали лекови, за малопродају	8,2%		3,8%	Минерална или хемијска ђубрива, садрже N, P и K (N>10%)
Храна за псе и мајке, скроб>30%, млеч. производи=<10%	5,9%		2,8%	Етилен, пропилен, бутилен и бутадијен, течни
Гасна уља, за остале сврхе, S=<0,001%, без биодизела	20,8%	Б и Х 5,2% 	8,2%	Челик бетонски, ТВ, ребрасти, у шипкама
Моторни бензин, Pb=<0,013g/l, RON>=95<98, без биодизела	5,8%		8,1%	Челик бетонски, ТВ, у слабо намотаним котуровима, ребраст
Шипке, ТВ, котур, ост., кружне, <14mm, остале, C>0,06<0,25%	3,3%		6,0%	Шипке ТВ, котур, ост., кружне, <14mm, остале, C>0,06<0,25%
Лекови са кортикостероидним хормонима, за малопродају	26,3%	Ирак 4,3% 	100,0%	Нафта и уља од битуменозних минерала,сирова
Лекови, садрже остале антибиотике, за малопродају	21,2%			
Покривачи подова, подлога премазана поливинилхлоридом	19,1%			
Циркулационе пумпе за грејне системе и слично	21,4%	Кина 4,1% 	15,7%	Неразврстана роба по ЦТ - роба на складиштењу
Ост. центрифугалне пумпе, једноступене, за ост. сврхе	12,8%		3,8%	Портабл машине за АОП, масе до 10kg
Дрво необрађено или учетворено, од храста	11,1%		3,0%	Цигаре и цигарилоси, који садрже дуван
Опрема за дијализу (вештачки бубрези, дијализатори..)	21,4%	Словенија 3,2% 	8,2%	Неразврстана роба по ЦТ-роба на складиштењу
Делови за производе из тарифног броја 8414 ⁹	6,6%		6,6%	Делови обртних постоља и слично, за шинска возила
Ост.облице, целулар. структура, полиуретан, флексибилни	6,5%		5,5%	Делови за машине из тр. бр. 8501 и 8502, остало
Остали производи, од стакла, остали	17,2%	Аустрија 2,9% 	16,3%	Неразврстана роба по ЦТ-роба у слободној зони
Делови и прибор за моторна возила (8701-8705), остало	6,7%		5,3%	Делови изолациони,од пластичне масе
Сетови проводника за паљење, ост. сетови за возила	6,5%		5,0%	Делови за апарате из тр.бр. 8535, 8536, 8537, ¹⁰ остали

⁹ ЦТ 8414 – Ваздушне или вакуум пумпе, ваздушни или гасни компресори и вентилатори; вентилационе или рециркулационе напе (аспиратори) са уграђеним вентилатором, укључујући и оне опремљене филтерима.

¹⁰ ЦТ 8535 – Електрични апарати за укључивање/искључивање или заштиту електричних струјних кола или за остваривање прикључивања на или у електрична струјна кола (нпр: прекидачи, осигурачи, громобрани, ограничавачи напона, одводници пренапона, утикачи и други конектори, разводне кутије), за напоне преко 1000V.



Биланс робне размене АП Војводине са десет најзначајнијих спољнотрговинских партнера, јануар - јун 2021. године (у хиљ. евра)



VIII.3. Аграрна спољнотрговинска робна размена¹¹

Аграрна спољнотрговинска робна размена Републике Србије

Спољнотрговинска робна размена аграра Републике Србије у првих шест месеци 2021. године износила је 3,1 млрд евра и чинила је 13,4% укупне спољнотрговинске робне размене Републике Србије. Извоз аграрних производа чини 19,6% укупног извоза Републике Србије, док увоз аграрних производа чини 8,6% укупног увоза Републике Србије у посматраном периоду 2021. године.

Спољнотрговинска робна размена аграра Републике Србије, јануар - јун 2021. године

*у 000 евра

Период/ Година	Извоз	Индекс	Увоз	Индекс	Укупно	Индекс	Салдо	Индекс
I-VI 2021.	1.976.538	113,4	1.114.898	108,4	3.091.436	111,5	861.639	120,5
I-VI 2020.	1.743.632	112,2	1.028.769	109,7	2.772.400	111,2	714.863	115,9
2020.	3.641.533	112,2	2.021.475	108,3	5.663.009	110,8	1.620.058	117,4
2019.	3.246.094	113,8	1.866.245	109,5	5.112.339	112,2	1.379.849	120,3

Из спољнотрговинске робне размене аграрних производа Републике Србије годинама уназад се бележи **суфицит**, који је у првих шест месеци 2021. године износио 861,6 млн евра и **већи је за 20,5%** од суфицита забележеног у истом периоду прошле године.

ЦТ 8536 – Електрични апарати за укључивање/искључивање или заштиту електричних струјних кола или за остваривање прикључивања на или у електрична струјна кола (нпр: прекидачи, релеји, осигурачи, одводници пренапона, утикачи и утичнице, сијалична грла и остали конектори, разводне кутије), за напоне не преко 1000V; конектори за оптичка влакна, снопове оптичких влакана или каблове.

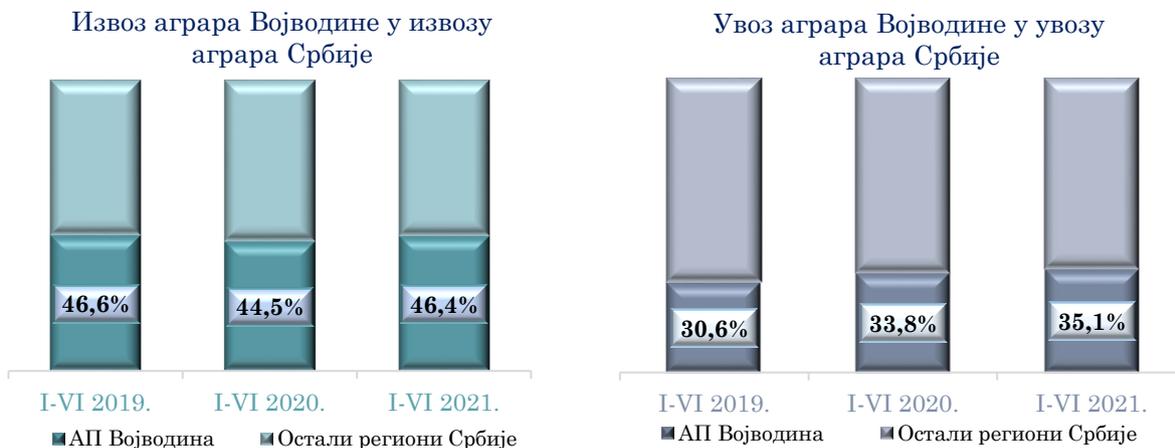
ЦТ 8537 – Табле, плоче, пултови, столови, ормари и остале основе, опрењени са два или више производа из тар. броја 8535 или 8536, за електрично управљање или развођење електричне енергије, укључујући оне са уграђеним инструментима и апаратима из Главе 90 (оптички, фотографски, кинематографски, мерни, контролни, прецизни, медицински и хируршки инструменти и апарати) и апаратима за нумеричко управљање, осим комутационих апарата из тар. броја 8517 (телефонски апарати).

¹¹ Аграрну спољнотрговинску размену чине пољопривредни, прехранбени производи, пиће и дуван. Подаци су обрађени на основу шифре артикала – по Царинској тарифи и обухватају артикле пољопривреде, прехранбене индустрије, пића и дувана.



ПРИВРЕДНА КОМОРА ВОЈВОДИНЕ

Спољнотрговинска робна размена аграра АП Војводине учествује са 42,3% у укупној спољнотрговинској робној размени аграра Републике Србије. У првих шест месеци 2021. године извоз аграра Војводине у извозу аграра Србије бележи учешће од 46,4%, док се учешће увоза аграра Војводине у увозу аграра Србије, због раста аграрног увоза АП Војводине повећао, и у првих шест месеци 2021. године износи 35,1%. Због значајнијег учешћа у извозу, суфицит из размене аграра Војводине учествује са 61,1% у суфициту из размене аграра Србије.



Република Србија је у периоду јануар-јун 2021. године извезла укупно 1.113 аграрних производа. Највеће учешће у извозу аграрних производа имао је **Кукуруз, осим семенског (15,1%)**, од чега су већину извезли извозници из АП Војводине (73,4%). На другом месту је извоз **Малине, смрзнуте, без додатка шећера**, са учешћем од 6,9% и међугодишњим растом од 12,6%.

Првих првих пет производа у извозу аграра Републике Србије, јануар - јун 2021. године

*у 000 евра

Извозни производ	Вредност	Учешће	Индекс I – VI 2021. I – VI 2020.
Кукуруз, осим семенског	298.920	15,1%	112,4
Малине, смрзнуте, без додатка шећера	137.426	7,0%	112,6
Пшеница остала, пир и наполица, осим за сетву	91.124	4,6%	245,1
Цигарете које садрже дуван, остале	88.534	4,5%	88,2
Дуван за пушење, остали, нето паковање преко 500г	86.378	4,4%	92,0

Република Србија је у периоду јануар - јун 2021. године увезла укупно 1.481 аграрних производа. Највеће учешће у увозу аграра Републике Србије од свега 3,1%. имале су Банане, остале свеже.

Првих пет производа у увозу аграра Републике Србије, јануар - јун 2021. године

*у 000 евра

Увозни производ	Вредност	Учешће	Индекс I – VI 2021. I – VI 2020.
Банане, остале, свеже	35.110	3,1%	108,5
Произв. за исхрану, nn, =<1,5%mm, =<5%(сахарозе, скроба)	30.753	2,8%	171,7
Производи за исхрану нигде непоменути, остало	24.821	2,2%	127,5
Екстаркти и есенције од дувана	24.745	2,2%	88,5
Кафа, непржена са кофеином	22.110	2,0%	88,7



Аграрна спољнотрговинска робна размена АП Војводине

Спољнотрговинска робна размена аграра АП Војводине у првих шест месеци 2021. године износи 1,3 млрд евра и чини **18,0% укупне спољнотрговинске робне размене АП Војводине**, односно 42,3% спољнотрговинске робне размене аграра Републике Србије.

У поређењу са истим периодом претходне године, суфицит из спољнотрговинске размене аграра АП Војводине за период јануар - јун 2021. године **већи је за 23,1%**. Извоз је повећан за **18,3%**, а увоз за **12,3%**, међугодишње.

Ако посматрамо период јануар - јун 2019. године и поредимо га са истим периодом у 2021. години, уочавамо да утицај пандемије COVID-19 на спољнотрговинску размену аграрних производа није био негативан, јер је извоз у 2021. години већи за **26,6%** у односу на исти период 2019. године, али је и увоз порастао, чак за **36,1%**. Спољнотрговинска размена аграра у првом полугодишту 2021. године већа је **29,3%** у поређењу са истим периодом 2019. године.

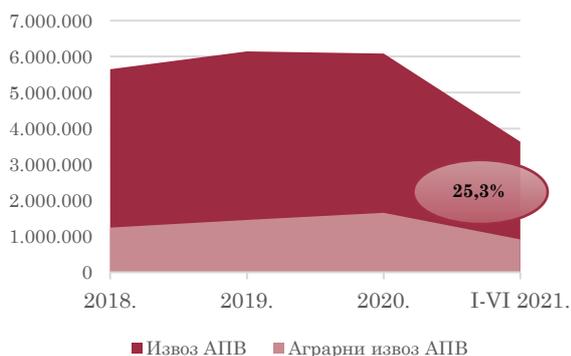
Спољнотрговинска робна размена аграра Војводине, јануар - јун 2021. године

*у 000 евра

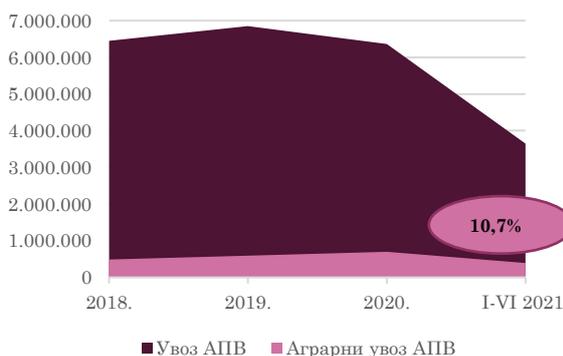
Период/ Година	Извоз	Индекс	Увоз	Индекс	Укупно	Индекс	Салдо	Индекс
I-VI 2021.	917.212	118,3	391.030	112,3	1.308.242	116,4	526.181	123,1
I-VI 2020.	775.533	107,0	348.186	121,2	1.123.719	111,0	427.347	97,7
2020.	1.654.318	113,6	696.751	117,5	2.351.069	114,7	957.566	110,8
2019.	1.456.723	117,3	592.743	121,1	2.049.465	118,4	863.980	114,8

У спољнотрговинској робној размени аграра АП Војводине, извоз у вредности од 917,2 млн евра чинио је 25,3% укупног извоза АП Војводине у прва два квартала 2021. године, док је увоз аграрних производа АП Војводине представљао 10,7% укупног увоза АП Војводине. Покривеност увоза извозом у спољнотрговинској размени аграрних производа АП Војводине је врло висока и износи 234,6%, па као таква, аграрна спољна трговина АП Војводине несумњиво представља значајан потенцијал економског развоја АП Војводине и укупне макроекономске и социјалне стабилности Републике Србије. **Приметно је повећање учешћа како аграрног извоза, тако и аграрног увоза АП Војводине, у укупним показатељима спољнотрговинске робне размене АП Војводине.**

Аграрни извоз у укупном извозу АП Војводине, I-VI 2021. (у 000 евра)



Аграрни увоз у укупном увозу АП Војводине, I-VI 2021. (у 000 евра)





ПРИВРЕДНА КОМОРА ВОЈВОДИНЕ

АП Војводина је у првих шест месеци 2021. године извезла **741 врсте аграрних производа у 99 различитих земаља. Најзначајнији извозни аграрни производ АП Војводине, као и Републике Србије, је Кукуруз, осим семенског, са учешћем од 23,9% у аграрном извозу АП Војводине. Истовремено, и у укупном извозу АП Војводине у првих шест месеци 2021. године Кукуруз заузима прво месту са учешћем од 6,0%.**

Првих десет производа у извозу аграра АП Војводине, јануар - јун 2021. године

Назив производа	2020.			I-VI 2021.		
	Вредност (у 000 евра)	Учешће	Индекс $\frac{2020}{2019}$	Вредност (у 000 евра)	Учешће	Индекс $\frac{I-VI 2021}{I-VI 2020}$
Кукуруз, осим семенског	412.664	24,9%	123,3	219.441	23,9%	114,8
Пшеница остала, пир и наполица, осим за сетву	67.871	4,1%	171,2	68.810	7,5%	234,5
Храна за псе и мачке, скроб>30%, млеч. производи=<10%	74.483	4,5%	125,8	46.240	5,0%	124,3
Шећер бели, у чврстом стању	40.658	2,5%	100,6	43.299	4,7%	266,2
Уље од сунцокрета, сирово, за остале сврхе	38.798	2,3%	116,9	31.312	3,4%	258,3
Сладолед, не садржи или садржи млечне масноће <3%	31.471	1,9%	103,9	27.558	3,0%	132,8
Уље сојино, сирово, укључујући дегумирано, остало	38.261	2,3%	116,5	26.073	2,8%	128,2
Уље од сунцокрета, шафранике, остало, за остале сврхе	52.167	3,2%	95,6	25.967	2,8%	111,9
Јабукe, свеже, остале	38.854	2,3%	95,7	23.805	2,6%	97,5
Соја у зрну, ломљена или дробљена, осим за сетву	86.970	5,3%	149,4	18.655	2,0%	52,4

У периоду јануар - јун 2021. године **највећи раст извоза** је забележен код артикла Шећер бели, у чврстом стању (2,7 пута, међугодишње) и Уље од сунцокрета, сирово, за остале сврхе (2,6 пута, међугодишње). Расту извоза шећера је допринео раст извоза у Бугарску, Грчку, Италију и Румунију, док је извоз уља од сунцокрета повећан првенствено услед повећаног извоза у Северну Македонију и Босну и Херцеговину, у односу на исти период прошле године. **Пад извоза** је забележен код Јабукe, свеже, остале (-2,5% мт) и Соје у зрну, ломљене или дробљене, осим за сетву (-47,6% мт).

Упоредни преглед првих десет производа у извозу аграра АП Војводине, I-VI 2021. године и I-VI 2019. године

	I-VI 2019.	I-VI 2021.	Индекс $\frac{I-VI 2021}{I-VI 2019}$	I-VI 2019.	I-V 2021.	Индекс $\frac{I-VI 2021}{I-VI 2019}$
	Вредност (у 000 евра)	Вредност (у 000 евра)		Тежина (у 000 тона)	Тежина (у 000 тона)	
Кукуруз, осим семенског	177.710	219.441	123,5	1.229	1.123	91,4
Пшеница остала, пир и наполица, осим за сетву	23.095	68.810	297,9	121	329	271,4
Храна за псе и мачке, скроб>30%, млеч. производи=<10%	30.029	46.240	154,0	15	21	139,4
Шећер бели, у чврстом стању	25.985	43.299	166,6	64	100	156,3
Уље од сунцокрета, сирово, за остале сврхе	15.153	31.312	206,6	26	38	146,6
Сладолед, не садржи или садржи млечне масноће <3%	19.790	27.558	139,2	10	14	132,5
Уље сојино, сирово, укључујући дегумирано, остало	14.092	26.073	185,0	23	28	124,0
Уље од сунцокрета, шафранике, остало, за остале сврхе	24.694	25.967	105,2	34	23	66,5
Јабукe, свеже, остале	22.140	23.805	107,5	44	37	84,8
Соја у зрну, ломљена или дробљена, осим за сетву	22.570	18.655	82,7	65	38	57,4



ПРИВРЕДНА КОМОРА ВОЈВОДИНЕ

У поређењу са првих шест месеци 2019. године, у истом периоду 2021. године остварен је значајан раст вредности извоза код пшенице (3,0 пута), уља од сунцокрета, сирово (2,0 пута), и сојиног уља, сировог (85%). У периоду јануар - јун 2021. године остварена је већа вредност извоза кукуруза за 41,7 млн евра, у односу на исти период 2019. године, захваљујући, првенствено, знатно већој извозној цени.

Првих десет производа у увозу аграра АП Војводине, јануар - јун 2021. године

Назив производа	2020.			I-VI 2021.		
	Вредност (у 000 евра)	Учешће	Индекс 2020 2019	Вредност (у 000 евра)	Учешће	Индекс I-VI 2021 I-VI 2020
Банане, остале, свеже	18.725	2,7%	80,7	12.641	3,2%	113,8
Цигарете које садрже дуван, остале	17.562	2,5%	114,7	9.261	2,4%	117,9
Цигаре и цигарилоси које садрже дуван	16.502	2,4%	82,4	8.790	2,2%	140,3
Кукуруз, семенски, обични хибридни	9.010	1,3%	104,0	7.227	1,8%	135,8
Месо од домаћих свиња, остало, без костију, смрзнуто	20.555	3,0%	116,4	7.186	1,8%	47,8
Храна сточна остало	13.898	2,0%	137,3	7.043	1,8%	101,3
Сладолед не садржи или садржи млечне масноће<3%	12.899	1,9%	165,7	7.026	1,8%	107,5
Парадајз, свеж или расхлађен	8.501	1,2%	138,1	6.845	1,8%	123,5
Кафа не пржена са кофеином	13.638	2,0%	87,6	6.459	1,7%	88,7
Уље палмино, остало, течно за остале сврхе	9.534	2,7%	134,6	6.449	1,6%	132,0

АП Војводина је у првих шест месеци 2021. године увезла **991 врста аграрних производа из 107 различитих земаља**. Првих десет производа учествује са 20,2% у укупном аграрном увозу АП Војводине. У односу на исти период у 2020. години, **највећи раст** је забележио увоз артикла Цигаре и цигарилоси, који садрже дуван (за 140,3% мг), Кукуруз, семенски, обични хибриди (за 35,8% мг) и Парадајз, свеж или расхлађен (за 23,5% мг). С друге стране, **опао је увоз** артикла Месо од домаћих свиња, остало, без костију, смрзнуто (-52,2% мг) и Кафа не пржена са кофеином (-11,3% мг).

У поређењу са првих шест месеци 2019. године, у истом периоду 2021. године остварен је значајан раст вредности увоза производа Уље палмино, остало, течно за остале сврхе (за 95,2%), Парадајз, свеж или расхлађен (за 59,4%), и Сладолед не садржи или садржи млечне масноће<3% (за 58,0%). Такође је значајно повећање вредности увоза Уље од сунцокрета сирово, где је у периоду јануар-јун 2021. године увежено у вредности од 2,8 млн евра, док је у истом периоду 2019. године увежено свега у вредности од 28 хиљада евра. Значајно је и повећање вредности увоза код производа: Млеко, павлака, неконцентр. без шећера (2,2 пута), пива добијеног од слада у судовима до 10 л (2,1 пута), семе сунцокрета за сетву (за 85%), семе шећерне репе за сетву (2,4 пута).

Пад у вредности увоза, у односу на период пре пандемије, забележен је код Цигаре и цигарилоси које садрже дуван (за 21,7%), Кафа не пржена са кофеином (за 21,6%) и Месо од домаћих свиња, остало, без костију, смрзнуто (за 6,3%). Значајно смањење увоза у прва два квартала 2021. године у односу на исти период 2019. године забележено је код производа Месо од домаћих свиња, свеже или расхлађено, остало, јер је у периоду I-VI 2021. године увежено само у вредности од 509 евра, а у истом периоду 2019. године вредност увоза је износила 1,7 млн евра.



ПРИВРЕДНА КОМОРА ВОЈВОДИНЕ

Упоредни преглед првих десет производа у увозу аграра АП Војводине,
I-VI 2021. године и I-VI 2019. године

	I-VI 2019.	I-VI 2021.	Индекс $\frac{I-VI\ 2021}{I-VI\ 2019}$	I-VI 2019.	I-VI 2021.	Индекс $\frac{I-VI\ 2021}{I-VI\ 2019}$
	Вредност (у 000 евра)	Вредност (у 000 евра)		Тежина (у 000 тона)	Тежина (у 000 тона)	
Банане, остале, свеже	13.825	12.641	91,4	20	20	97,9
Цигарете које садрже дуван, ослале	6.720	9.261	137,8	1	1	128,6
Цигаре и цигарилоси које садрже дуван	11.227	8.790	78,3	0	0	77,9
Кукуруз, семенски, обични хибридни	5.142	7.227	140,6	1	2	197,9
Месо од домаћих свиња, остало, без костију, смрзнуто	7.666	7.186	93,7	4	3	93,6
Храна сточна остало	4.640	7.043	151,8	3	6	178,5
Сладолед не садржи или садржи млечне масноће < 3%	4.447	7.026	158,0	2	3	141,4
Парадајз, свеж или расхлађен	4.295	6.845	159,4	5	7	141,3
Кафа не пржена са кофеином	8.236	6.459	78,4	5	4	91,8
Уље палмино, остало, течно за остале сврхе	3.304	6.449	195,2	5	7	131,8

И у првој половини 2021. године, најзначајнија размена аграрних производа АП Војводине остварује се са земљама Европске уније.

Најзначајније инострано извозно тржиште аграрних производа АП Војводине је **Румунија**, где се у периоду јануар – јун 2021. године извезло 25,2% аграрних производа, а 69,3% датог извоза се односи на извоз кукуруза. Извоз аграрних производа у Румунију у наведеном периоду 2021. године је порастао за 42,1% у односу на исти период претходне године, пре свега услед повећаног извоза кукуруза (за 21,6%) и пшенице (3,3 пута). На другом месту по оствареној вредности извоза је Италија, где је у првих шест месеци извезено 11,0% аграрних производа. У Италију смо такође највише извезли кукуруза (4,0%) и пшенице (2,4%), од укупног извоза аграрних производа у Италију. Остале земље појединачно учествују са мање од по 10% у укупном извозу аграра АП Војводине. Извоз у првих десет земаља обухвата 76,9% укупног извоза аграра АП Војводине у посматраном периоду 2021. године.

Аграрни извоз АПВ
јануар - јун 2021.

ЕУ: 68,1%

ЦЕФТА: 18,6%

Првих десет земаља у извозу аграрних производа АП Војводине и два најзаступљенија извозна производа за дату земљу, јануар - јун 2021. године

Земља	Вредност (у 000 евра)	Учешће	Индекс $\frac{I-VI\ 2021}{I-VI\ 2020}$	Извозни производ
Румунија	231.591	25,2%	142,1	Кукуруз, осим семенског Пшеница остала, пир и наполица, осим за сетву
Италија	101.313	11,0%	164,9	Кукуруз, осим семенског Пшеница остала, пир и наполица, осим за сетву
Босна и Херцеговина	82.870	9,0%	93,9	Пиво, добијено од слада, у боцама до 10l Кукуруз, осим семенског
Руска Федерација	59.226	6,5%	78,1	Јабукe, свеже, остале Храна за псе и мачке, скроб >30%, млеч. производи = <10%
Хрватска	48.932	5,3%	113,2	Уље од сунцокрета, сирово, за остале сврхе Остале тестенине, сушене
Бугарска	45.686	5,0%	155,7	Шећер бели, у чврстом стању Уље сојино, сирово, укључујући дегумирано, остало
Црна Гора	39.228	4,3%	119,0	Уље од сунцокрета, шафранике, остало, за остале сврхе Брашно, од обичне пшенице и пира
Северна Македонија	39.016	4,3%	113,8	Уље од сунцокрета, сирово, за остале сврхе Уље од сунцокрета, шафранике, остало, за остале сврхе
Немачка	29.555	3,2%	95,9	Соја у зрну, ломљена или дробљена, осим за сетву Уље сојино, сирово, укључујући дегумирано, остало
Грчка	28.210	3,1%	146,7	Шећер бели, у чврстом стању Сладолед, не садржи или садржи млечне масноће <3%



ПРИВРЕДНА КОМОРА ВОЈВОДИНЕ

У првом полуугодишту 2021. године највећа вредност увоза аграрних производа АП Војводине забележена је из Немачке (13,5%). Увоз аграрних производа из осталих земаља појединачно учествује са мање од по 10% у укупном увозу аграра АП Војводине. Највећи раст увоза аграрних производа је забележен из Француске (за 53,8% мг) и Мађарске (41,3% мг). Расту увоза из Француске је допринео повећан увоз семенског кукуруза и семена шећерне репе, док је из Мађарске у периоду јануар – јун 2021. године увезено уље од сунцокрета и месо од домаћих свиња, остало, без костију, смрзнуто, док у истом периоду 2020. године није забележен увоз ових производа. Увоз из првих десет земаља чини 64,4% укупног увоза аграра АП Војводине у посматраном периоду 2021. године.

Аграрни увоз АПВ,
јануар - јун 2021.

ЕУ: 72,0%

ЦЕФТА: 5,7 %

Првих десет земаља у увозу аграрних производа АП Војводине и два најзаступљенија увозна производа из дате земље, јануар - јун 2021. године

Земља	Вредност (у 000 евра)	Учешће	Индекс I-VI 2021 I-VI 2020	Увозни производ
Немачка	52.903	13,5%	91,3	Сладолед, не садржи или садржи млечне масноће <3% Чоколада (блок, табла), непуњена, додате житарице, воће
Италија	34.947	8,9%	115,5	Брашно, прах и пелете, од меса или отпадака; чварци Храна за псе и мачке, скроб>10%=<30%, млечни производи<10%
Мађарска	32.924	8,4%	141,3	Уље од сунцокрета, сирово, за остале сврхе Месо од домаћих свиња, остало, без костију, смрзнуто
Пољска	25.740	6,6%	116,1	Прерађевине од меса, изнутрица, крви, јестиве, остало Сладолед, не садржи или садржи млечне масноће <3%
Холандија	19.499	5,0%	122,1	Уље палмино, остало, течно, за остале сврхе Црни лук, свеж или расхлађен, остали
Грчка	19.426	5,0%	122,5	Цигарете које садрже дуван, остале Навел поморанце, свеже
Шпанија	18.934	4,8%	92,4	Месо од домаћих свиња, остало, без костију, смрзнуто Парадајз, свеж или расхлађен
Турска	16.947	4,3%	135,8	Лимун, свеж или сув Семе сунцокрета, укључујући ломљено или не, за сетву
Француска	16.625	4,3%	153,8	Кукуруз, семенски, обични хибриди Кукуруз, семенски, остали
Хрватска	14.058	3,6%	77,8	Кромпир, танки одсечци, пржени, подесни за потрошњу Прерађевине од меса, изнутрица, крви, јестиве, остало



IX. РЕГИСТРОВАНА ЗАПОСЛЕНОСТ



Укупан број запослених у Републици Србији у другом кварталу 2021. године износио је 2.270.394 лица. Од тога, 25,3% (574.680) је регистровано на територији АП Војводине.



Упркос пандемији, а захваљујући мерама Владе Републике Србије, запосленост је у односу на други квартал 2020. године у Србији повећана за 73.329 лица или 3,3%, а у Војводини за 15.261 лица или 2,7%.



У структури запослених у Војводини у другом кварталу 2021. године, 79,4% је запослено у правним лицима, 17,5% су предузетници и запослени код њих и лица која самостално обављају делатност, а 3,1% су регистровани индивидуални пољопривредници.



Међугодишње посматрано, највећи раст запослености у Војводини је забележен у сектору Прерађивачка индустрија, Трговина на велико и мало и поправка моторних возила и мотоцикала и Грађевинарство.



Највећи пад запослености је забележен у сектору Рударство.



Снажна економска подршка државе наставља да доприноси очувању тржишта рада, које се у најтежем периоду показало отпорним и тако избегло трајније последице пандемије, о чему најбоље сведочи даљи раст зарада и формалне запослености. Успех економског пакета мера верификован је изостаном значајнијих негативних ефеката пандемије на тржиште рада. Очувана су радна места и зараде, како у приватном тако и у јавном сектору, а сценарио осетнијег повећања незапослености је избегнут.

Према Анкети о радној снази РЗС за први квартал 2021. године, **стопа запослености у Републици Србији износи 46,3%, а на нивоу Војводине 47,2%.**

Укупан број запослених у Републици Србији у другом кварталу 2021. године износио је 2.270.394 лица, што у односу на други квартал 2020. године представља повећање од 73.329 лица или 3,3%, упркос пандемији, а захваљујући мерама државе. Основни генератор нових радних места је остао приватни сектор (око 70 хиљада запослених више мп), док је број запослених у јавном сектору повећан за око 3 хиљаде лица, пре свега услед ублажене контроле запошљавања код корисника јавних средстава.

Уколико се запосленост у Републици Србији у другом кварталу 2021. године упореди са истим периодом преткризне 2019. године, такође се уочава повећана запосленост за 108.861 лица или 5,0%.

Према статистичким територијалним јединицама, највећи број запослених у другом кварталу 2021. године је у Београдском региону (784.185), затим у **Региону Војводине (574.680)** и Региону Шумадије и Западне Србије (522.515), а најмање у Региону Јужне и Источне Србије (389.013).

У односу на други квартал 2020. године, запосленост је повећана у свим регионима Републике Србије, а највише у Београдском региону (за 4,0%).

У другом кварталу 2021. године, запосленост у Војводини је повећана за 15.261 лица или 2,7% у односу на други квартал 2020. године и чини 25,3% укупног броја запослених у Републици Србији у истом периоду. У поређењу са истим кварталом преткризне 2019. године, запосленост у Војводини је повећана за 26.053 лица или 4,7%.

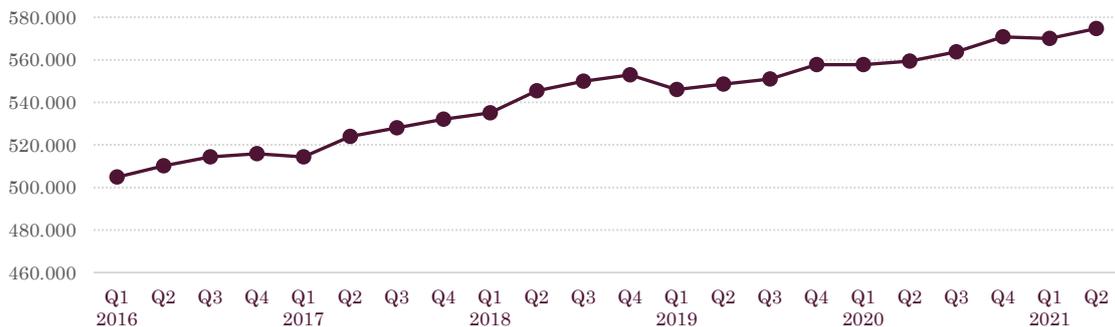
Као одговор на здравствену и економску кризу изазвану пандемијом коронавируса, носиоци економске политике у Србији, Народна банка Србије и Влада РС, су благовремено и координирано донеле и спровеле бројне економске мере за подршку привреди и становништву, захваљујући којима је домаће тржиште рада избегло теже последице глобалне кризе и при томе наставило да бележи повољне трендове из претходних година. У прилог томе говоре подаци с формалног сегмента тржишта рада како на републичком тако и на покрајинском нивоу - **регистрована запосленост у АП Војводини, посматрано од 2016. године има узлазну путању.**

Регистрована запосленост по регионима Републике Србије, Q2 2021.





Регистрована запосленост у Војводини по кварталима, 2016 - 2021.



Територијално посматрано, у Војводини је у другом кварталу 2021. године **највећи број регистровано запослених забележен у Јужнобачком округу (36,8%), а најмањи у Севернобанатском округу (6,6%)**. У односу на други квартал 2020. године, запосленост је повећана у свим окрузима, а највише у Јужнобачком округу (за 7.284 лица), Сремском округу (за 2.855 лица), Јужнобанатском округу (за 2.139), Средњобанатском округу (за 993 лица) и Севернобачком округу (за 922 лица).

У Јужнобачком округу је **62,9%** запослених регистровано у Граду Новом Саду, **7,8%** у општини Бачка Паланка, **5,8%** у општини Врбас, **4,5%** у општини Темерин и **4,4%** у општини Бечеј. У поменутиим општинама је запослено преко 85% укупно запослених у Јужнобачком округу.

У Сремском округу је највећа запосленост регистрована у општини Сремска Митровица (25,2%), Стара Пазова (23,1%), Рума (16,9%) и Инђија (16,3%). У Јужнобанатском округу је преко 65% запослених регистровано у општини Панчево (48,3%) и Вршац (17,6%). Већина запослених у осталим окрузима АП Војводине је регистрована у њиховим административним центрима и то 79,7% запослених Севернобачког округа у општини Суботица, 71,0% запослених Средњобанатског округа у општини Зрењанин, 46,8% запослених Западнобачког округа у општини Сомбор и 45,9% запослених Севернобанатског округа у општини Кикинда.

Општине у Војводини са највише запослених, Q2 2021.

Општине у Војводини са најмање запослених, Q2 2021.

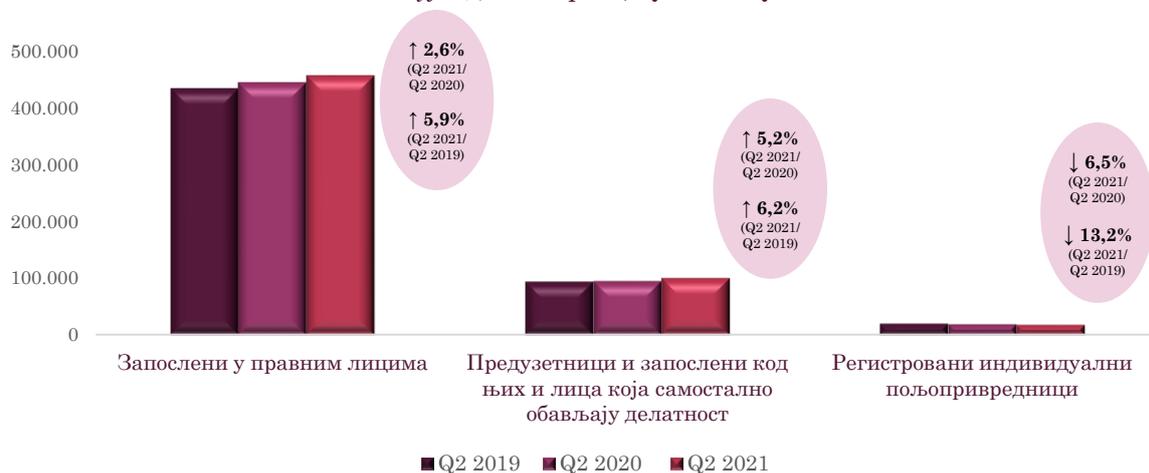
	Број запослених	Учешће		Број запослених	Учешће
Град Нови Сад	137.978	23,1%	Нова Црња	2.225	0,4%
Суботица	44.851	7,5%	Нови Кнежевац	2.720	0,5%
Панчево	40.059	6,7%	Планишће	2.753	0,5%
Зрењанин	37.481	6,3%	Чока	2.795	0,5%
Сремска Митровица	24.586	4,1%	Мали Иђош	2.849	0,5%
Стара Пазова	22.551	3,8%	Ириг	2.905	0,5%
Сомбор	22.461	3,8%	Опово	3.025	0,5%
Кикинда	17.966	3,0%	Сечањ	3.031	0,5%
Бачка Паланка	17.190	2,9%	Сремски Карловци	3.074	0,5%
Рума	16.494	2,8%	Бач	3.219	0,5%

Према модалитету запослености, у Војводини је у другом кварталу 2021. године **запослених у правним лицима било 456.394 (79,4%)**, што у односу на исти период претходне године представља повећање од 2,6%, док у односу на исти период преткризне 2019. године такође представља повећање од 5,9%. **Предузетника и**



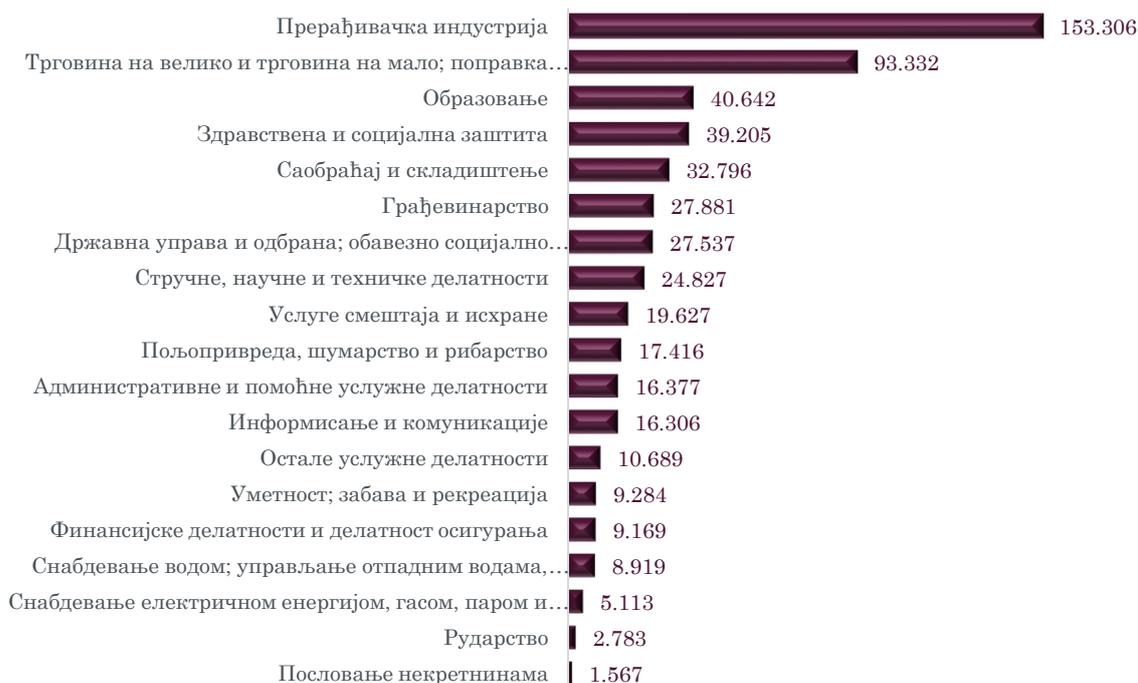
запослених код њих, као и лица која самостално обављају делатност било је **100.382** (17,5%), што је за 5,2% више у односу на исти период претходне године, а за 6,2% више у односу на исти период 2019. године. **Регистрованих индивидуалних пољопривредника било је 17.904** (3,1%), што је за 6,5% мање у поређењу са истим периодом претходне године, а за 13,2% мање него у истом периоду 2019. године.

Модалитети регистроване запослености у Војводини, међугодишњи раст, Q2 2021/Q2 2020.



Посматрано по секторима делатности АП Војводине, у другом кварталу 2021. године највише је регистровано запослених у **Прерађивачкој индустрији (27,5%)** и **Трговини на велико и трговини на мало; поправци моторних возила и мотоцикала (16,8%)**, а потом у **Образовању (7,3%)**, **Здравственој и социјалној заштити (7,0%)** и сектору **Саобраћај и складиштење (5,9%)**.

Број регистровано запослених у Војводини према секторима делатности, Q2 2021. године





ПРИВРЕДНА КОМОРА ВОЈВОДИНЕ

У поређењу са истим периодом претходне године, **највећи раст запослености у Војводини** забележен је у сектору Прерађивачка индустрија (за 5.004 лица), Трговина на велико и трговина на мало; поправка моторних возила и мотоцикала (за 4.166 лица), и Грађевинарству (за 2.107 лица). У поређењу са истим периодом 2019. године, број запослених је највише повећан у Прерађивачкој индустрији (за 8.563 лица), а потом у Трговини на велико и мало (за 5.072) и Грађевинарству (за 4.585).

Запосленост је највише смањена у сектору Рударство, за 1.433 лица у поређењу са истим кварталом прошле године, односно за 339 лица у поређењу са истим периодом 2019. године.

Међугодишња разлика броја запослених у Војводини
Q2 2021/Q2 2020. године





Х. НЕЗАПОСЛЕНОСТ



На крају марта 2021. године, у Републици Србији је евидентирано 540.739 активно незапослених лица, што је за 2,8% (14.752 лица) више у односу на јун 2020. године. У Војводини је забележено 112.892 активно незапослених лица, што је за 5,2% (5.576 лица) више у односу на јун 2020. године.



Међугодишњи раст незапослености је забележен на нивоу сваког округа АП Војводине појединачно посматрано, а највише у Средњебанатској области (за 2.038).



Посматрано по општинама АП Војводине, највећи удео незапослених је евидентиран у Граду Новом Саду (13,4%), а најмањи у општини Сремски Карловци (0,3%).



У структури активно незапослених лица Војводине на крају јуна 2021. године, 53,6% су жене, а 46,4% мушкарци.



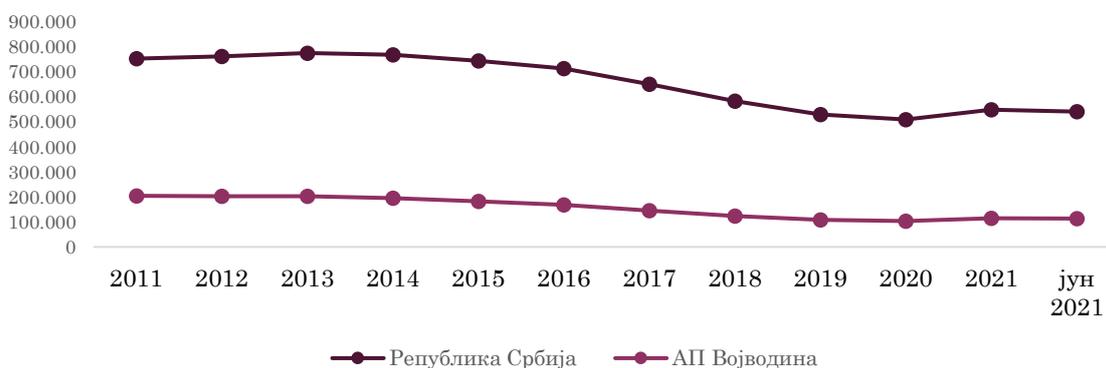
У укупном броју активно незапослених лица Војводине, највеће је учешће лица I степена стручне спреме (37,9%), а најмање лица VIII степена стручне спреме (0,03%).



Након пада у 2020. години очекује се да ће стопа незапослености привремено забележити благи пораст у 2021. години, јер се предвиђа да ће темпо повратка обесхрабрених радника на тржиште рада бити благо успоренији. У јуну текуће године у односу на јун 2020. године бележи се благи пораст незапослености како на нивоу Републике Србије, тако и на нивоу Војводине.

Према Анкети о радној снази РЗС за први квартал 2021. године, **стопа незапослености** у Републици Србији износи **12,8%**, а на нивоу Војводине **10,9%**.

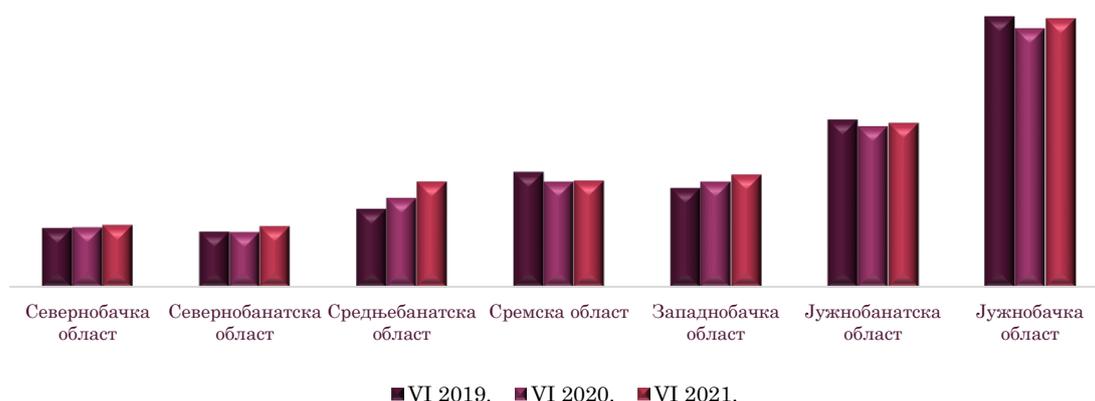
Незапосленост од 2011. до 2021/јун у Републици Србији и АП Војводини



На крају јуна 2021. године у Републици Србији је на евиденцији НСЗ било **540.739** активно незапослених лица, што је за **14.752** лица више у односу на јун 2020. године, а за 13.531 лица више у односу на јун преткризне 2019. године.

На нивоу Војводине је забележено **112.892** активно незапослених лица, што је за **5,2% (5.576** лица) више у односу на јун 2020. године, а за 4.547 лица или 4,2% више у односу на стање у јуну преткризне 2019. године. У поређењу са истим периодом прошле године, **раст незапослености** се бележи у свакој области АП Војводине појединачно посматрано, и то: у Средњебанатској области (за 2.038), Јужнобачкој (за 1.178), Западнобачкој (за 867), Севернобанатској (за 726), Јужнобанатској (за 338) Севернобачкој (за 317 лица) и Сремској области (за 112 лица).

Број активно незапослених лица према областима АП Војводине





ПРИВРЕДНА КОМОРА ВОЈВОДИНЕ

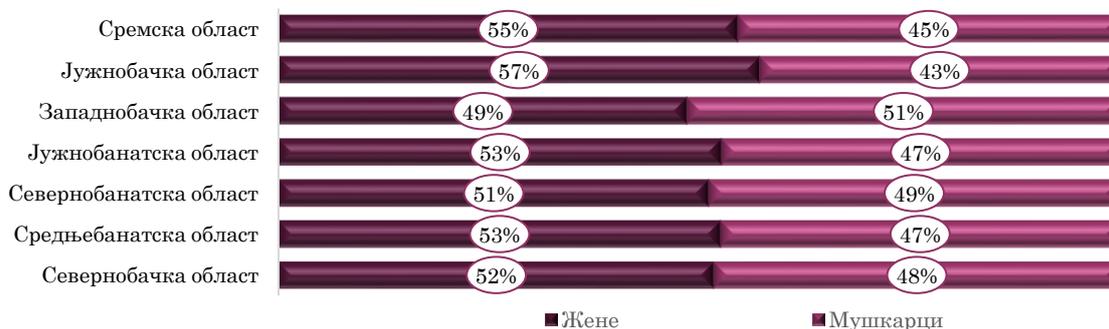
Најмање незапослених у јуну 2021. године, у апсолутном броју, бележила је Севернобанатска област (7.826), док је највећи број незапослених у Јужнобачкој области (34.413). **Посматрано по општинама АП Војводине**, највећи број незапослених је у Граду Новом Саду (13,4% од укупног броја незапослених у Војводини), а најмањи у општини Сремски Карловци (0,3%).

Општине са најмањим и највећим бројем незапослених лица по областима АП Војводине, у јуну 2021. године

Област	Укупно	Општина са најмањим бројем незапослених лица у области	Општина са највећим бројем незапослених лица у области
АП Војводина	112.892	-	-
Севернобанатска	7.826	Ада (466)	Кикинда (3.330)
Севернобачка	8.003	Мали Иђош (1.451)	Суботица (4.655)
Средњебанатска	13.521	Нова Црња (1.234)	Зрењанин (6.952)
Сремска	13.659	Пећинци (723)	Ср. Митровица (3.411)
Западнобачка	14.445	Оцаци (2.485)	Сомбор (5.838)
Јужнобанатска	21.025	Опово (775)	Панчево (7.056)
Јужнобачка	34.413	Ср. Карловци (370)	Нови Сад (15.128)

Посматрано према полу, у структури активно незапослених лица АП Војводине, **53,6% су жене**, а **46,4% мушкарци**. У свим областима Војводине приближно је уједначена структура незапослених лица посматрано према полу.

Структура незапослених лица у евиденцији НСЗ, према полу и областима АП Војводине, јун 2021.



Посматрано према степену стручне спреме, највеће учешће у укупном броју активно незапослених лица Војводине чине лица **I степена стручне спреме (37,9%)**, а најмање учешће имају лица **VIII степена стручне спреме (0,03%)**.

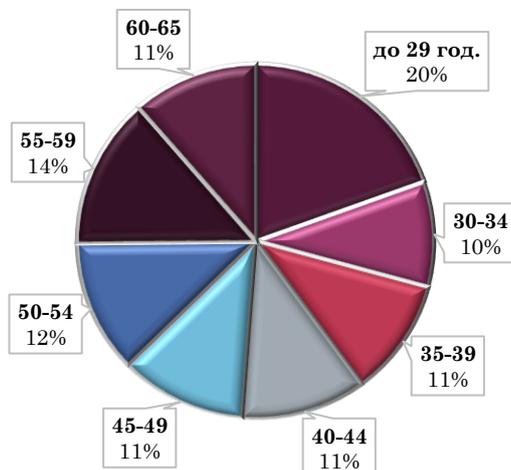
Незапослена лица према степену стручне спреме у Војводини, јун 2021.





Посматрано према старосној структури, у Војводини петину активно незапослених лица чине млади до 29 година старости. У групи старости 30-39 година активно тражи запослење 20,4% незапослених. Незапослена лица која теже налазе запослење или на њега чекају дуже су у групи старости 50-65 година и они чине 37,3% укупног броја незапослених.

Незапослена лица према старости у Војводини, јун 2021.



Посматрано према трајању незапослености, на крају јуна 2021. године у Војводини је 45,2% активно незапослених лица на посао чекало годину дана или краће, док је преосталих 54,8% на посао чекало дуже од годину дана.



XI. ЗАРАДЕ



Просечна бруто зарада у Републици Србији за прва два месеца 2021. године износи 86.459 динара, а просечна нето зарада износила 62.693 динара. У односу на исти период 2020. године, забележен је раст бруто зараде од 6,0% номинално, односно 4,8% реално, као и раст нето зараде за 6,2% номинално, односно 5,0% реално.



У Војводини просечна бруто зарада за период јануар - фебруар 2021. године износи 82.400 динара, а просечна нето зарада 59.713 динара, што је за 4,7%, односно 4,8% мање од републичког просека. У односу на исти период 2020. године, забележен је раст бруто зарада за 6,2%, односно раст нето зарада за 6,3%.



У Војводини, натпросечну нето зараду бележи једино Јужнобачки округ, док остали окрузи бележе нето зараду испод просека и Војводине и Републике Србије.



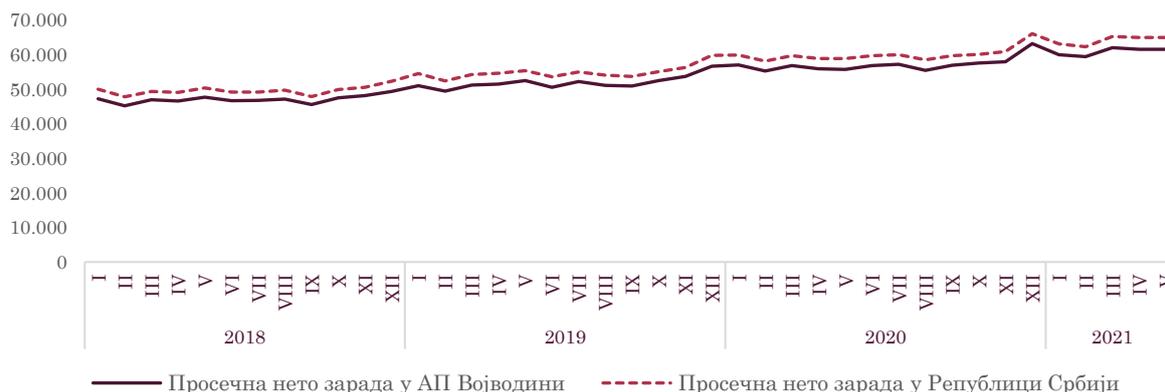
Град Нови Сад је општина у којој је забележена највиша просечна нето зарада у Војводини у фебруару 2021. године (71.315 динара), док је у општини Бач забележена најнижа просечна нето зарада (46.938 динара).



Просечна бруто зарада у Републици Србији за период јануар - мај 2021. године износи 88.433 динара, а просечна нето зарада 64.137 динара. У односу на исти период 2020. године, забележен је раст бруто зарада за 8,3% номинално, односно 6,1% реално, као и раст нето зарада за 8,5% номинално, односно 6,3% реално.

У АП Војводини просечна бруто зарада за период јануар - мај 2021. године износи 84.073 динара (за 4,9% мање од републичког просека), а просечна нето зарада 60.917 динара (за 5,0 % мање од републичког просека).

Просечна нето зарада у Републици Србији и АП Војводини
2018-2021/V (РСД)



У мају 2021. године, просечна бруто зарада у Републици Србији износила је 89.720 динара, а просечна нето зарада 65.025 динара. У односу на претходни месец, просечна бруто зарада је већа за 0,2%, а нето зарада за 0,1%. У поређењу са истим месецом претходне године, просечна бруто зарада номинално је већа за 10,1%, а реално је већа за 6,3%, док је просечна нето зарада номинално већа за 10,4%, односно за 6,6% реално. У поређењу са истим месецом преткризне 2019. године, просечна бруто зарада у Републици Србији номинално је већа за 17,3%, а нето зарада з 17,4%.

У АП Војводини је у мају 2021. године, просечна бруто зарада износила 84.983 динара, а просечна нето зарада 61.542 динара. У поређењу са претходним месецом, просечна бруто зарада мања је за 0,1%, а нето зарада је непромењена. У поређењу са истим месецом претходне године, просечна бруто зарада у АП Војводини је већа за 10,1%, а просечна нето зарада већа је за 10,4%. У односу на мај преткризне 2019. године, бруто зараде у Војводини су забележиле раст од 17,0%, а нето зараде од 17,2%.



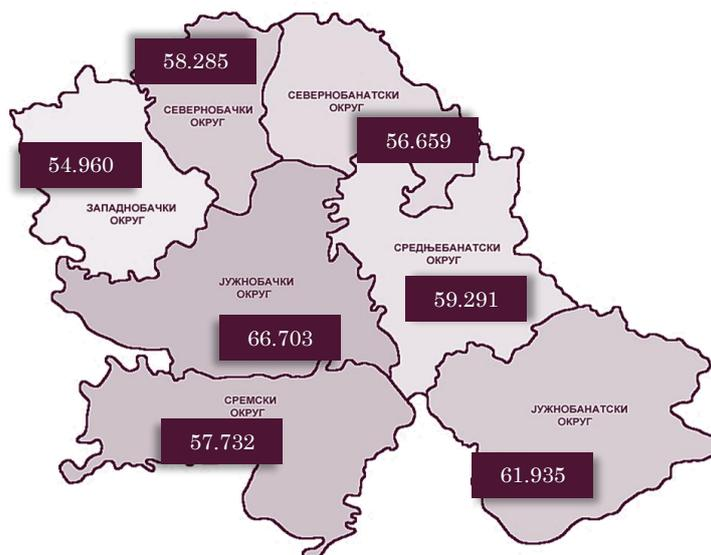
Просечна нето зарада по регионима, мај 2021.



Просечне нето зараде забележиле су номинални раст у мају 2021. године у односу на мај 2020. године, како на нивоу целе земље тако и на нивоу сваког региона Републике Србије појединачно посматрано. **Међугодишњи раст просечне нето зараде у мају 2021. године у Београдском региону и Региону Шумадије и Западне Србије износио је по 8,6%, а у Региону Војводине и Региону Јужне и Источне Србије за по 8,5%. У мају 2021. године, једино је Београдски регион имао већу просечну нето зараду од републичког просека у истом периоду, за 15.132 динара или 23,3%.**

На нивоу сваког округа АП Војводине појединачно посматрано, нето зараде у мају 2021. номинално су више у односу на мај прошле године. Највећи номинални раст нето зарада забележиле су Средњобанатска област (за 9,3%) и Јужнобачка област (за 9,2%), док је најмањи раст забележен у Јужнобанатској области (5,8%).

Просечна нето зарада по окрузима АП Војводине, мај 2021. године



У мају 2021. године, Јужнобачки округ је бележио нето зараду вишу од војвођанског просека (за 5.161 динара или 8,4%), што је у складу са натпросечним привредним потенцијалима посматраног округа, као и Јужнобанатски округ (за 393 динара или 0,6%).



ПРИВРЕДНА КОМОРА ВОЈВОДИНЕ

Посматрано по општинама АП Војводине, у мају 2021. године **нето зараду изнад просека АП Војводине** бележили су **Град Нови Сад**, у износу од 73.516 динара или за 19,5% више од војвођанског просека, потом **Вршац**, за 14,7% више од просека АП Војводине, **Панчево**, за 3,5% више од просека АП Војводине, и **Сремски Карловци**, за 0,1% више од војвођанског просека. **Најнижу просечну нето зараду у Војводини у мају 2021. године забележила је општина Бач**, у износу 48.287 динара, што је за 21,5% ниже од просечне нето зараде за АП Војводину за исти месец.

Пет општина са највишом просечном нето зарадом у мају 2021. (РСД)



Пет општина са најнижом просечном нето зарадом у мају 2021. (РСД)





ИЗВОР ПОДАТАКА

1. Републички завод за статистику Републике Србије, <https://www.stat.gov.rs/sr-Cyrl>;
2. Народна банка Србије, https://www.nbs.rs/sr_RS/indeks/;
3. Министарство финансија Републике Србије, <https://www.mfin.gov.rs/tip-dokumenta/makroekonomski-podaci/>;
4. Национална служба за запошљавање, http://www.nsz.gov.rs/live/dokumenti/statisti_ki_bilteni_nsz.cid667;
5. Министарство пољопривреде, шумарства и водопривреде Републике Србије, <http://www.minpolj.gov.rs/>;
6. Републички хидрометеоролошки завод Србије, <http://www.hidmet.gov.rs/>;
7. Жита Србије, <https://www.zitasrbije.rs/>;
8. Продуктна берза Нови Сад, <https://www.proberza.co.rs/>;
9. Индустијско биље Нови Сад, <http://www.indbilje.co.rs/contact/>.

